



Tietotekniikkakerhon tietoisuus 5/2023



Seppo Tuominen:

# 15 vinkkiä avuksi arkeesi 2

23.11.2023 klo 10 kirjaston Draama-sali

Pullakahvit

## **PÄIVÄN MENU**

**Miten löydän osoitteeseen?**

**Ostojen skannaus Prisma**

**Ostaminen -> kotiin toimitus**

**Paketin lähetys lokeroon**

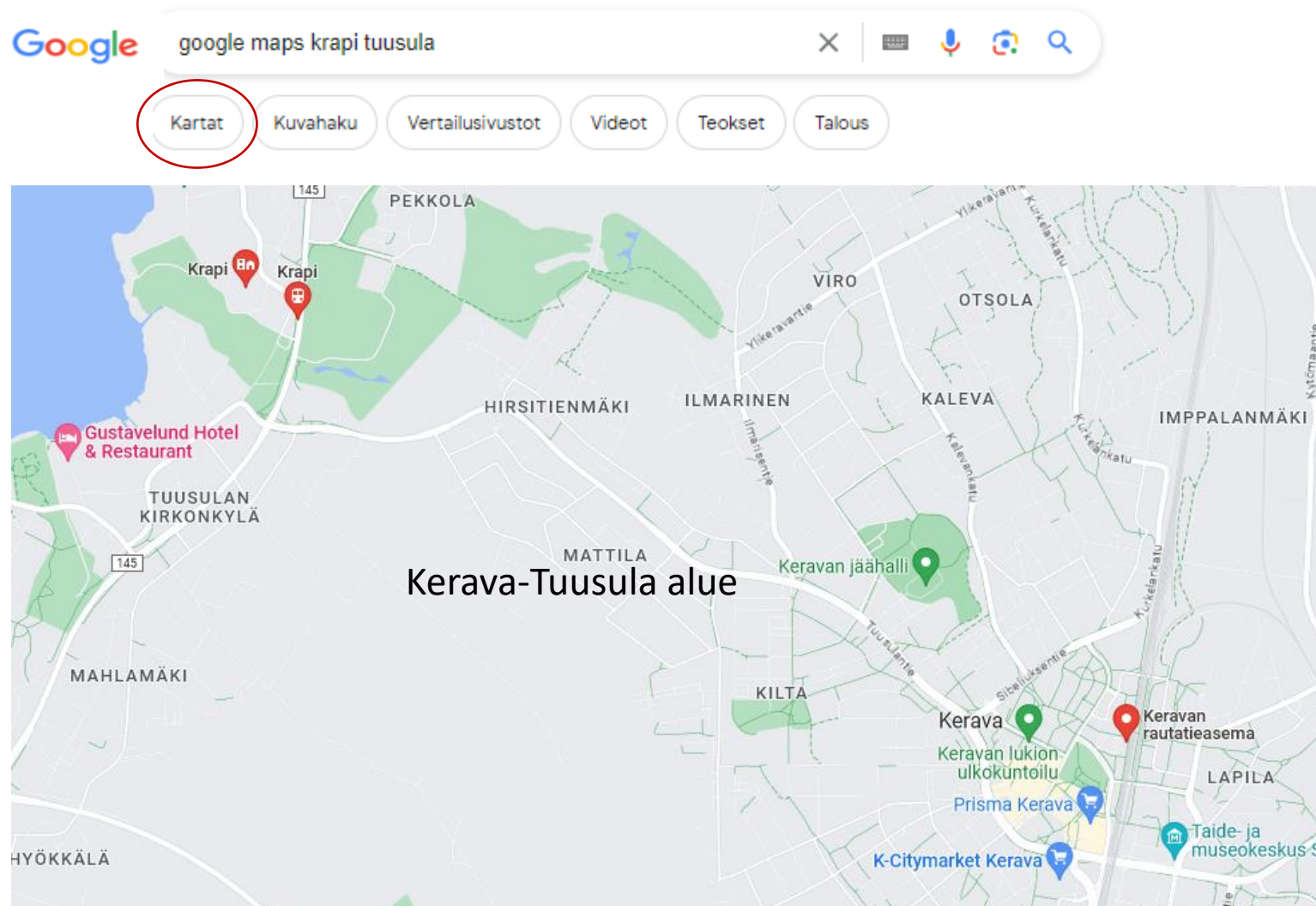
**Tunnistautuminen & kirjautuminen**

**KANTA (OMAKANTA) pikaopastus**

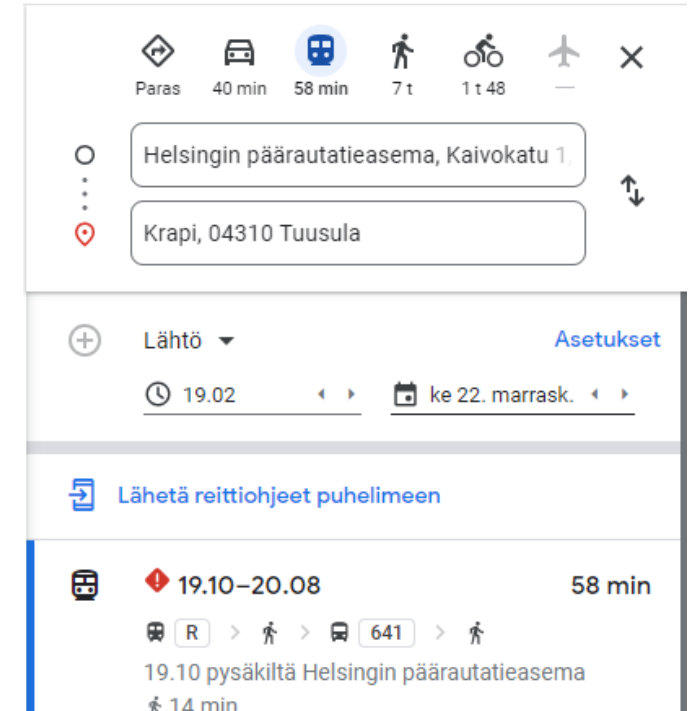
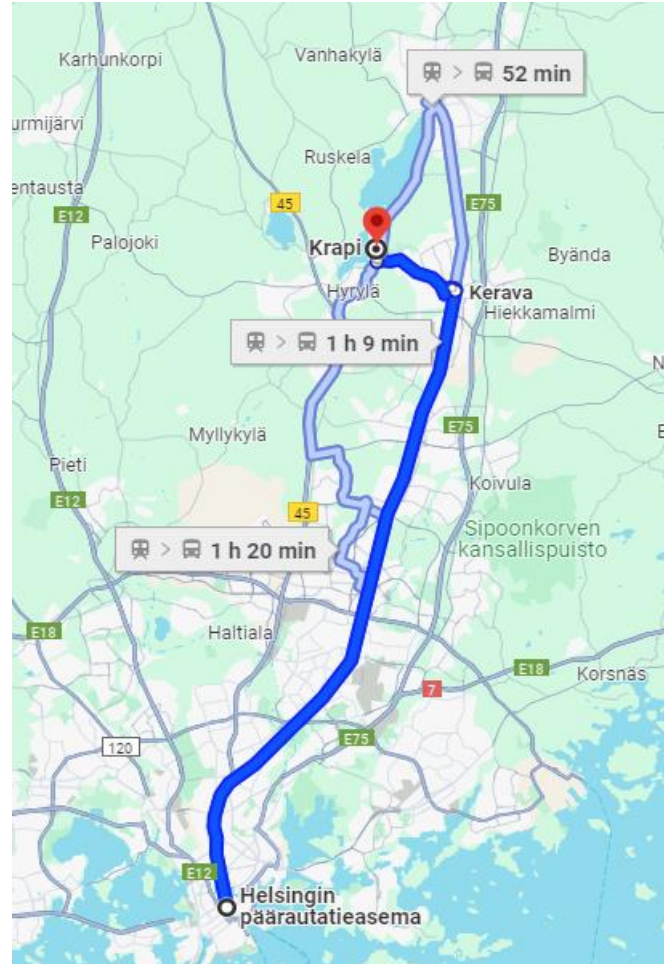
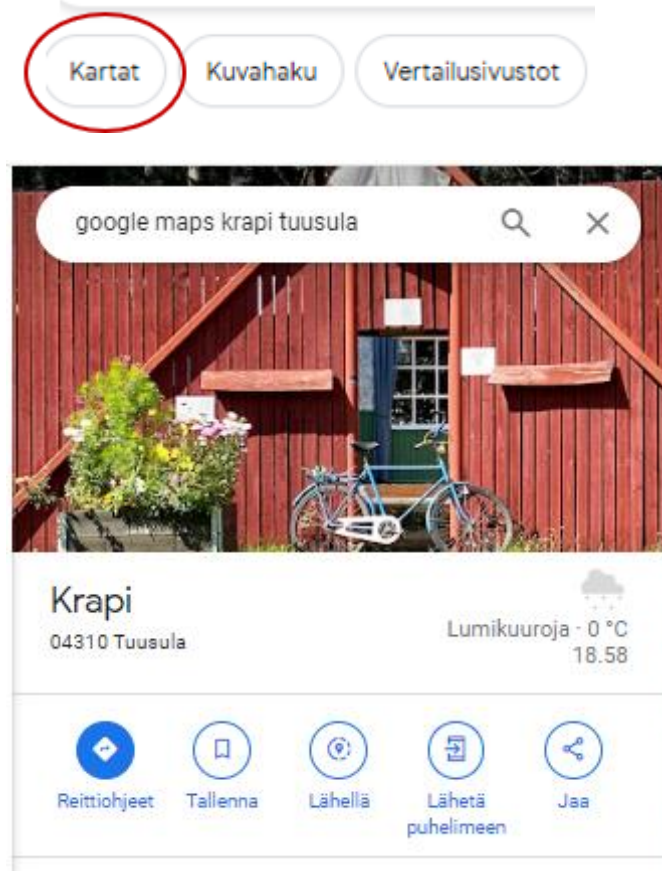
**Verkkopankki & Mobiilipankki**

**Uutta ja tulevaa**

# Osoite Krapihovi Tuusula ?



# Osoite Krapihovi Tuusula ?



# Matkasuunnitelma Vaasa-Krapihovi Tuusula

Oma auto teatteriparkkiin Vaasa

Juna Vaasa-Helsinki

Paikallisjuna Z,R tai K Helsinki-Tuusula

Taksi Tuusulan asema Krapihovi



# ParkMan pysäköintisovellus

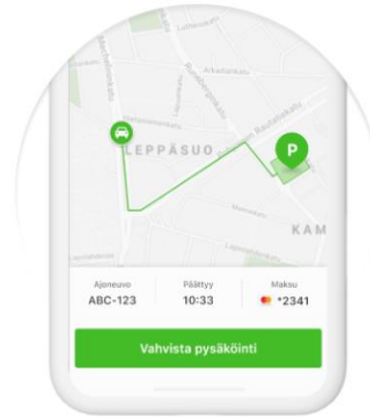
Lataa sovellus



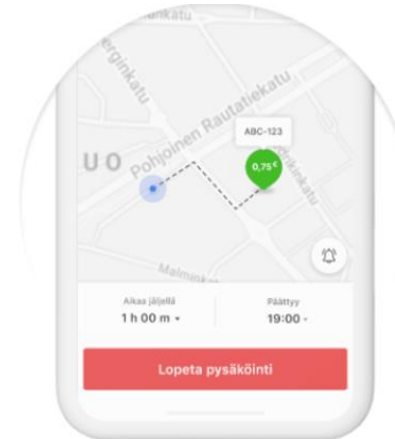
Etsi alue



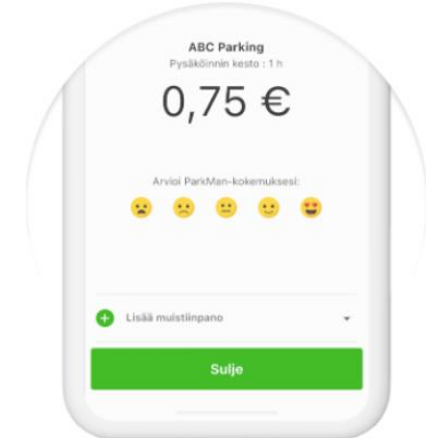
Vahvista



Lopeta

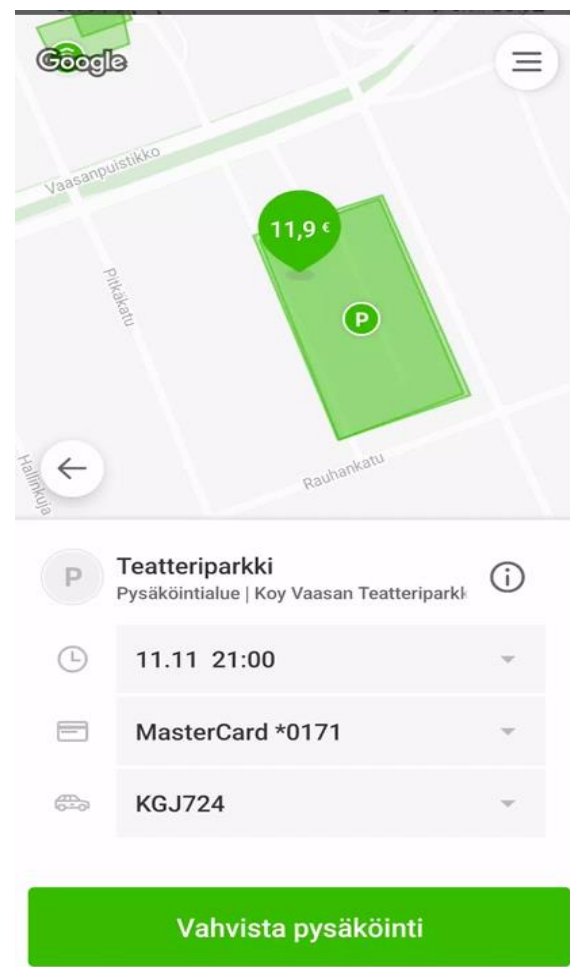
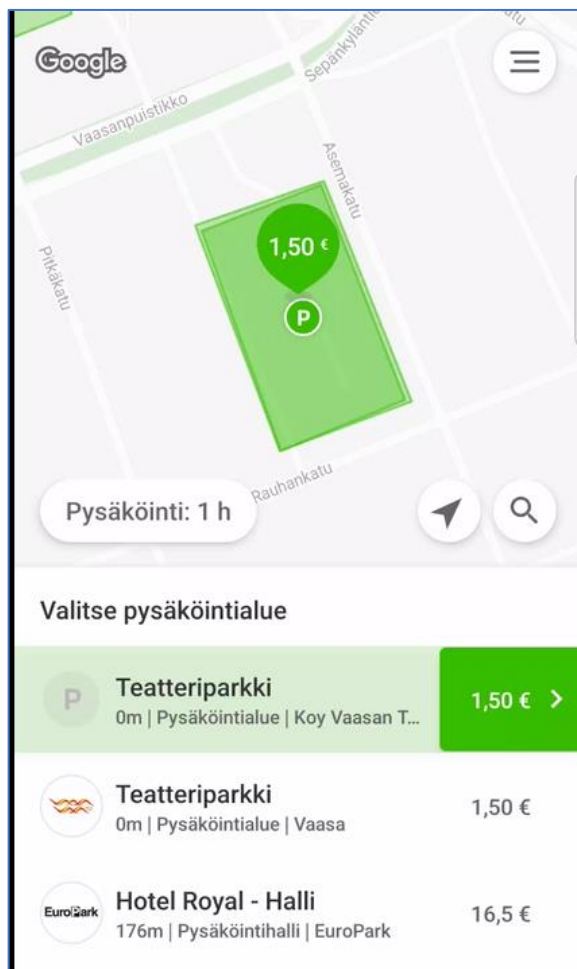


Maksa





# ParkMan pysäköintisovellus







## Tarkista sijaintisi

Avaa sovellus ja tarkista alue, jonne autosi on pysäköity. Jos tiedät aluekoodin, voit hakea sillä. Varmista, että valitsemasi alue on oikea.



## Aloita pysäköinti

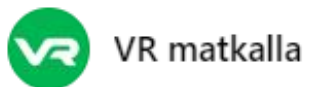
Tarkista, että rekisteritunnus on oikein. Aseta aika pyöräyttämällä kiekkoa sovelluksesta ja vahvista napauttamalla.



## Lopeta tai jatka

Palasitko etuajassa? Lopeta pysäköinti napautuksella. Haluatko viipyä pidempään? Pidennä aikaa pyöräyttämällä kiekkoa ja vahvista jatkoaika napauttamalla.





# Matka Helsinkiin

Lataa VR matkalla

Vaasa

Helsinki

Meno

Paluu

Matkustajat ja alennukset

Ti 21.11.

-

1 eläkeläinen

Lisää

Lemmikki

Polkupyörä

Pyörätuoli

Saattaja

Ajoneuvo

Menomatka: tiistai 21.11.

Rajaa hakutuloksia

Vaasa - Helsinki, 1 eläkeläinen

4:44 → 8:35	3 h 51 min	Suora	InterCity 40	36,00 €
5:44 → 9:35	3 h 51 min	Suora	InterCity 42	30,40 €
6:44 → 10:35	3 h 51 min	1 vaihto	Pendolino 44 → InterCity 150	29,60 €
6:44 → 10:54	4 h 10 min	Suora	Pendolino 44	27,20 €
8:20 → 12:35	4 h 15 min	1 vaihto	Pendolino 440 → InterCity 36	17,40 €
10:35 → 15:35	5 h 0 min	1 vaihto	Pendolino 46 → InterCity 38	23,30 €
12:47 → 16:35	3 h 48 min	Suora	InterCity 48	23,20 €



# Valitse menomatkan paikat

**Menomatka: tiistai 21.11.**  
Vaasa - Helsinki, 1 eläkeläinen

**12:47 Vaasa**

InterCity 48 Ekstra

Sinulla on tämä istumapaikka

**KERTALIPPU**

Matkustaja 1: Eläkeläinen  
Eko-luokka

2  
Alakerta

43  
Ikkuna

Matka-aika 3 h 48 min

5 pysähdystä

**16:35 Helsinki**

**Menomatkan hintaan sisältyy**

1 eläkeläinen	23,20 €
<b>Menomatka yht.</b>	<b>23,20 €</b>

**Vahvista menomatka (23,20 €)**


# Tarkista ja maksa matka

**1 eläkeläinen**

Menomatka: ti 21.11.2023


**12:47 Vaasa → 16:35 Helsinki**

1 eläkeläinen	23,20 €
<b>Menomatka yht.</b>	<b>23,20 €</b>

 **Lipun toimitus sähköpostiin**

Anna sähköpostiosoite

seppo.tuominen@anvianet.fi

 **Valitse maksutapa**

☐ Verkkopankki

☐ Maksukortti



## Osta jatkolippu




Muista aktivoida lippu  
kun tulet asemalle!





# Maksaminen verkkopankissa

 **Valitse maksutapa**

☒

 Verkkopankki











☐

 Maksukortti

---

Valitse oma verkkopankkisi ja jatka maksamaan. Maksutapahtuma välittyy pankkiisi Nordean e-maksupalvelun kautta.

Maksamalla hyväksyt ehdot [↗](#)

 Nordea	 Danskebank	 OP	 Aktia
 Handelsbanken	 Säästöpankki	 Oma Säästöpankki	 POP Pankki
 Ålandsbanken	 S-Pankki		

...ja tästä tavalliseen tapaan kaksivaiheinen tunnistautuminen jne.

# Helsingin päärautatieasema



...ja tästä eteenpäin paikallisjunalla

Reittiehdotukset

Helsingin päärautatieasema, Helsinki

X

↓↑

Kerava, Kerava

X

Lähtöaika 17:01

Asetukset

4°C

30 min

150 m

Aiempiä lähtöjä

17:08 - 17:37

28 min

R

4

Lähtee klo 17:10 asemalta Helsinki

17:09 - 17:51

42 min

4

K

4

Lähtee klo 17:14 asemalta Helsinki, raide 1-8

17:33 - 18:02

28 min

R

4

Lähtee klo 17:35 asemalta Helsinki

17:38 - 18:06

27 min

Z

4

Lähtee klo 17:40 asemalta Helsinki

17:39 - 18:21

42 min

4

K

4

Lähtee klo 17:44 asemalta Helsinki, raide 1-8

Reittiohje

<

...

>

28 min

Su 12.11. 17:33 - 18:02

5 min

250 m

Tarvittava lippu:

ABCD

17:33

Helsingin päärautatieasema  
Helsinki

📍

🚶

Kävele 1 min (80 m)

📍

17:35

Helsinki >

📍

H0072

R

Riihimäki

17:35

📍

Myös Z klo 17:40 ja K klo 17:44

✓

⚠️

R- ja T-junilla liikennekatkoja ja  
bussikorvauksia Kerava-Järvenpää...

>

2 pysäkkiä (23 min)

✓

17:58

Kerava >

📍

Ke0041

Raide 4

📍

🚶

Kävele 4 min (150 m)

📍

18:02

Kerava  
Kerava

📍

Matkan pituus: 29,0 km

Tulosta

A map of the Helsinki region showing a travel route from Helsinki to Kerava. The route is highlighted in purple and passes through several stations marked with letters: A (Helsinki), B (Helsinki), C (Helsinki), D (Helsinki), and K (Kerava). The map also shows the surrounding area, including the city of Vantaa and the Gulf of Finland.

23.11.2023

Seppo Tuominen/ Vaasan seniorit

15






# KERÄÄ JA SKANNA PALVELU



## Palvelun käyttöönotto

Tunnistaudu ensimmäisellä kerralla S-Etukortilla ja hyväksy palvelun käyttöehdot.  
(Jatkossa pelkkä S-Etukortin näytö riittää.)



Magneettiraidallinen S-Etukortti, jossa ei sirua:  
Vedä kortti näytössä kiinni olevassa lukijassa.

Sirullinen S-Etukortti:  
näytä näytön viereen  
sijoitetussa lukijassa.

# Palvelun käyttö



Ota vapautunut käsiskanneri (skanneri välkkyi telineessä) ja aloita ostoskäynti



Tuotteet skannataan painamalla skannerin näytön alla olevaa näppäintä ja kohdistamalla skannerin päässä oleva lukija tuotteen viivakoodiin.

Skannaa ja pakkaa kaikki tuotteet suoraan ostoskassoihin ostoskäynnin aikana.  
Oma kassi on hyvä olla mukana tai ota tyhjä kassi telineestä.

**Punalaputetut tuotteet jätä skannaamatta ja pyydä kassalla myyjän apua tuotteiden lisäämiseksi ostoksiisi.**

# Asioinnin lopetus


Pikakassa-alueella skannaa palautuskalusteessa oleva viivakoodi ja palauta skanneri

Skannaa viivakoodi  
päättääksesi asiointisi



Hyväksy  
ostojen  
päättös  
skannerilla

Palauta skanneri



Jos sinulla on ostoksissa  
punalapputuotteita  
pyydä myyjän apua  
niiden lisäämiseksi  
ostoksiisi.

**Myyjät auttavat mielellään palvelun käytössä!**

# Asioinnin lopetus

## Maksaminen

Paina **Aloita**-näppäintä



Paina **Kerää ja skannaa** -näppäintä




Lue S-etukortilla ostokset järjestelmään



# Asioinnin lopetus

Maksaminen



Tulosta kuitti ostoksista



Tällä aukeaa  
alueen portti

**Kysy rohkeasti, myyjät auttavat mielellään palvelun käytössä!**

# Ostaminen & kotiinkuljetus -prosessi

1. Valitse sopiva kauppa tai **Kirjaudu**

2. **Valitse toimitustapa** tai **Kirjaudu sisään**

3. Tee ostokset

4. Jatka kassalle

5. Siirry yhteenvetoon

6. **Lähetä tilaus**

7. Vastaanota ostokset

**PRISMA**

**☐ Ruoka**



Siirry verkkokauppaan >

<https://www.k-ruoka.fi/kauppa?verkkokaupat>



Ohjeita ostamisesta verkkokaupasta kotiin kuljetettuna <https://www.k-ruoka.fi/artikkelit/verkkokauppa/ruoka-verkkokauppa>

## Valitse kauppa

Valitse kauppa

☐ Hae läheltä minua

Näytä: ☐ Vain omat suosikkikaupat 

65230

←

Kaikki kauppaketjut

Syötä postinumerosi tähän  
Näet valittavat kaupat

Haualla löytyi **4 kauppa**, jotka toimittavat postinumeroalueelle **65230**.

### K-Citymarket Keskusta

• Tänään 7.00–23.00 Vaasa **Katso aukioloajat**

Seuraava vapaa kotiinkuljetus postinumeroon 65230 **ti 26.9.**

Seuraava vapaa nouto **ti 26.9.**

✓ Valitse tämä kauppa

### K-Citymarket Kivihaka

• Tänään 7.00–23.00 Vaasa **Katso aukioloajat**

Seuraava vapaa kotiinkuljetus postinumeroon 65230 **ti 26.9.**

✓ Valitse tämä kauppa

### K-Supermarket Piffi ✓ Valittu kauppa

• Tänään 7.00–22.00 Mustasaari **Katso aukioloajat**

Seuraava vapaa kotiinkuljetus postinumeroon 65230 **ti 26.9.**

Seuraava vapaa nouto **ti 26.9.**

Siirry kauppaan

Valitse kauppa

### K-Supermarket Wasa

• Tänään 6.00–23.00 Vaasa **Katso aukioloajat**

Seuraava vapaa kotiinkuljetus postinumeroon 65230 **ke 27.9.**

Seuraava vapaa nouto **ke 27.9.**

✓ Valitse tämä kauppa

## Tervetuloa ostoksille!



Palvelemme tänään 7.00–22.00



Kuljetus alkaen 0,00 €



Nouto alkaen 2,90 €

# Ennen ostosten keräily kannattaa kirjautua!

[Kirjaudu sisään](#)[Luo tunnus](#)

Tilaukset



Omat kaupat



Omat edut



K-Ostokset ›

## Kirjaudu

Aloita syöttämällä sähköpostiosoite. Jos sinulla ei ole vielä K-Tunnusta, luomme sen sinulle.

Sähköposti  
seppo.tuominen@anvianet.fi

Jatka

— TAI —



Kirjaudu salasanalla



Kirjaudu Facebookilla



Kirjaudu Applella



Kirjaudu Googlella



Tietosuojaseloste • Mikä on K-Tunnus?

Hei!

Tässä kertakäyttöinen vahvistuskoodisi:

592136

Vahvistuskoodi on voimassa kymmenen minuuttia. Syötä koodi kirjautumisikkunassa olevaan kenttään ja pääset kirjautumaan palveluun. Älä jaa kertakäyttöistä vahvistuskoodiasi muille.

Jos et ole tilannut koodia, voit jättää tämän viestin huomioimatta. Tiesithän, että voit myös aina halutessasi kirjautua palveluihimme käyttäen salasanaa.

Tämä viesti on lähetetty järjestelmistä automaattisesti. Älä vastaa tähän viestiin, sillä vastauksia ei käsitellä.

Ystävällisin terveisin,  
**K-Plussan asiakaspalvelu**

## Lähetimme koodin sähköpostiisi

Lähetimme sähköpostiisi  
**seppo.tuominen@anvianet.fi** kertakäyttöisen vahvistuskoodin.

Kertakäyttöinen vahvistuskoodi  
592136

Kirjaudu

— ETKÖ SAANUT SÄHKÖPOSTIA? —

Tarkista roskapostikansiosi tai [tilaa uusi koodi](#).

Voit myös kirjautua käyttäen salasanaa. [Kirjaudu salasanalla](#).



[Tietosuojaseloste](#) • [Mikä on K-Tunnus?](#)

Näin kirjaudut ja saat käyttöösi K-tunnuksen. Siihen sisältyy Plussa-kortti ja muut rekisteröidyt tietosi tai voit ne tässä syöttää. Salasana hankkiminen kannattaa jos käytät palvelua säännöllisesti!

# Nyt voit valita tuotteet ostoskoriin

**K Ruoka**

Kaupat ▾

Tuotteet

Reseptit

Sesongissa nyt

🔍 Haku

👤 Seppo ▾

📖 Kokoelmat ▾

**K CITYMARKET**  
KIVIHAKA



Tuoteryhmät ▾

Edut

🔍 Hae kaupan valikoimasta

## Tervetuloa ostoksille!

🏠 Palvelemme tänään 7.00–23.00    🚚 Kuljetus alkaen 9,90 €

**Plussa** ●●●●●

**Mobiilietu –35 %**

 **129** /pkt

**AKTIVOI viikon mobiilietu K-Ruoka-sovelluksessa!**

**Lue lisää**

**Plussa-etu –44 %**  
●●●●●



Atria Kunnon Arki laatikot 350-400 g

**Plussa-kortilla 100** /kpl

Ilman Plussa-korttia 1,79/kpl

Näytä tuotteet ➔

**Plussa-etu –13–16 %**  
●●●●●



Estrella sipsit ja juustosnacksit 175-275 g

**Plussa-kortilla 500/2 kpl**

Näytä tuotteet ➔

**Plussa-etu –9 %**  
●●●●●



Atria kanan minuuttifileet 600-760 g

**Plussa-kortilla 899** /kpl

Ilman Plussa-korttia 9,95/kpl

Näytä tuotteet ➔



Pirkka espanjalainen klementiini 1,5kg

**269** /kpl

1,79/kg norm. 4,29/kpl (2,86/kg)



Ostoskori on tyhjä



**K CITYMARKET**  
KIVIHAKA

🚚 **Kotiinkuljetus**  
ke 8.11. klo 11.00–14.00



### Ostoskorisi on tyhjä

Lisää tuotteita ostoskoriin jatkaaksesi tilaamaan. Voit myös lisätä vakiotuotteesi ostoskoriin yhdellä painalluksella.

**Lisää vakiotuotteesi ostoskoriin**

Ostoskorissa on 1 tuote



**KCITYMARKET**  
KIVIHAKA

**Kotiinkuljetus**  
ke 8.11. klo 11.00–14.00

Korvaaminen sallittu



Hedelmät ja vihannekset



Pirkka espanjalainen klementtiini  
1,5kg

— 2 kpl +

5,38 €



Lisää kommentti

Onko sinulla etukoodi?



Viesti tilauksen keräilijälle  
Ohjeet koko tilaukseen liittyen



**KPlus** ●●●●●●

Säästät Plussa-kortilla 3,00 €



15,28 €

Jatka kassalle >

< Takaisin ostoksille

## Olet kassalla

**CITYMARKET**  
KIVIHAKA

Kaikki tuotteet saa korvata.

Tuotteet



1

Toimitus

2

Maksutapa

3

Yhteenveto

### Kotiinkuljetus



**Kotiinkuljetus 9,90–12,90 €**

Ostoksesi tuodaan suoraan kotiovellesi.

**Seppo Tuominen**

Amerikankatu 21 as 5, 65230 Vaasa

0400365930

[Muokkaa yhteystietoja](#) ▼



Tallenna tämä osoite osoitekirjaan. Osoite tallennetaan kun lähetät tämän tilauksen.

X

### Valitsemasi kotiinkuljetusaika



Kotiinkuljetus **to 9.11. klo 15.00–17.30**



[Muokkaa](#)



Voit muokata tilaustasi 8.11. klo 22.00 asti.

### Tarvitsetko apua tilaamisessa?

Chattia ei voida avata. Tarkista selaimesi mainostenestäjä tai yritä myöhemmin uudelleen. Voit myös ottaa yhteyttä asiakaspalveluun.



[Ota yhteyttä](#)

**Tuotteet ja kotiinkuljetus yhteensä 15,28 €**

[Jatka maksutapaan](#) >



## Kuinka haluat maksaa?

Valitse haluamasi maksutapa

### Kortilla



#### Verkkomaksu kortilla tilauksen yhteydessä

Korttiasi veloitetaan toimituspäivänä

Ei maksukortteja



Lisää uusi kortti

### Tarvitsetko apua tilaamisessa?

Asiakaspalvelumme auttaa sinua ongelmatilanteissa



Avaa chat

Tuotteet ja kotiinkuljetus yhteensä 17,16 €

1234 5678 9101 1213

ASIAKAS ASSI 01/21

### Maksukortin lisääminen

Turvalliset Visa ja Mastercard -korttimaksut mahdollistaa Nets, jonka palveluun maksutietosi tallentuvat. Kortin voimassaolo tarkistetaan 1 € katevarauksella, joka palautetaan takaisin välittömästi.

Varmista, että kortilla on mahdollista maksaa verkossa ja verkkomaksujen turvaraja ostoksiksi on riittävä.

Peruuta

Lisää maksukortti

Jatka yhteenvetoon >

[Posti](#)

23.11.2023

Seppo Tuominen/ Vaasan seniorit

30



Kaikki tutut ruoan verkkokaupat yhdessä paikassa

# Kirjaudu S-käyttäjätilillesi



## Kirjautuneena saat myös Bonusta

Tunnistaudu asiakasomistajaksi S-käyttäjätililläsi ja saat kaikki palvelumme käyttöösi.

Kun olet liittänyt S-Etukortin jäsennumeron tiliisi, saat ostoksista myös Bonusta.

[Lue lisää](#)

**Kirjaudu sisään**

**Luo S-käyttäjätili**

## Kirjaudu S-käyttäjätilillä

S-käyttäjätili on kirjautumistilisi S-ryhmän verkkosivuille ja sovelluksiin. [Lue lisää](#)

 **Sähköposti**

 **Tekstiviesti**

Asiakasomistajana voit kirjautua myös pankkitunnuksilla, antamalla sähköpostiosoitteesi.

**Sähköpostiosoite**

seppo.tuominen@anvianet.fi

**Jatka**

**Peruuta**

Eikö sinulla ole S-käyttäjätiliä? [Luo S-käyttäjätili](#)

[Ongelmia kirjautumisessa tai tunnus hukassa?](#)

# Kirjaudu S-käyttäjätilillesi

## Valitse kirjautumistapa



Kirjaudu sisään pankkitunnuksillasi tai sähköpostiin lähetettävällä kirjautumiskoodilla.

Pankkitunnukset

Kirjautumiskoodi

Usein kysyttyä S-käyttäjätilistä

© SOK | Fleminginkatu 34 PL 1, 00088 S-ryhmä

S-ryhmän asiakasomistajapalvelu 010 76 5858 ma-pe 9-16 (0,084 €/min)

[S-ryhmän asiakasomistaja- ja asiakasrekisteri](#)

Suojattu MTCaptcha-palvelun avulla. [Tietosuoja](#) - [Ehdot](#)

## Anna kirjautumiskoodi

Lähetimme kertakäyttöisen kirjautumiskoodin osoitteeseen **seppo.tuominen@anvianet.fi**.

Koodi

9 2 9 6 |

Vahvista


Peruuta

Etkö saanut viestiä? Tarkista ensin, että viesti ei mennyt roskapostilaatikkoon. Jos viestiä ei kuulu, voit yrittää lähettää viestin uudelleen.

[Lähetä viesti uudelleen](#)

Viestien toimittaminen saattaa kestää pitkään. Kesto riippuu käyttämästäsi sähköpostipalvelusta. Yritä hetken kuluttua uudestaan. [Ongelmia kirjautumisessa tai tunnus hukassa?](#)

# Valitse toimitustapa



✓ Tervetuloa! Olet nyt kirjautunut sisään S-käyttäjätilillesi.

## S-kaupat on tuttu ruokakauppasi verkossa

Löydät täältä kaikki tutut kaupat ja yli 20 000 tuotteen edullisen valikoiman. Saat ostoksistasi myös Bonusta.

Tästä ostoksille



# Valitse toimitustapa ja -aika

Valitse toimitustapa

Noutopisteet

Kotiinkuljetus

Q 65230

Syötä tämä ensin

X

MARKET

S-market Gerby

Vapaita aikoja huomenna

PRISMA

Prisma Liisanlehto Vaasa

Vapaita aikoja huomenna

Toimitamme Vaasaan ja sen lähialueille.

PRISMA

Prisma Kotiranta Vaasa

Vapaita aikoja ma 13.11.


PRISMA

Prisma Kotiranta Vaasa

Vapaita aikoja ma 20.11.

Valitse

Valitse toimitusaika



Sujuvampi toimitusajan  
valinta

Kun valitset ostoksillesi toimitusaikaa, näet nyt useiden lähellä olevien kauppojen vapaat toimitusajat yhdellä silmäyksellä. Hauskaa shoppailua!

Selvä juttu

Valitse toimitusaika

Kotiinkuljetus

Prisma Liisanlehto Vaasa

Huomenna 8.11.

Ti

Ke

To

Pe

La

Su

Ma

<

7

8

9

10

11

12

13

>

PRISMA

Prisma Liisanlehto Vaasa

12.30-16.00

11,90 €

17.30-20.30

11,90 €

Toimitamme Vaasaan ja sen lähialueille.

MUUT TOIMITUSAJAT

MARKET

S-market Gerby

12.00-14.00

9,90 €

17.00-19.00

9,90 €

Varaa aika

Varaus vapautuu, jos ostokset jäävät kesken yli 15 minuutiksi.

# Ostokset

Tuotteet ▾

🔍 Hae tuotteita myymälästä Prisma Kotiranta Vaasa

PRISMA



Kotiinkuljetus: Kotiranta Vaasa  
Ma 20.11. klo 11.00-14.00



Seppo Juhani






✓ Tervetuloa! Olet nyt kirjautunut sisään S-käyttäjälillesi.









# Tilausyhteenvedo



 Ostoskori 


**Ostokset 1,35 €**  
Lisätiedot kaupalle (vapaaehtoinen) 



 Toimitustapa ja -tiedot 



**Kotiinkuljetus**   
Prisma Liisanlehto Vaasa

**Amerikankatu 21 5**   
65230, VAASA

 Toimitusaika 

**8.11.2023 klo 17.30-20.30**   
Voit muokata tilaamiasi tuotteita tai perua tilauksesi **8.11.** klo **6.00** saakka.

 Yhteystiedot 

**Seppo Juhani Tuominen**   
seppo.tuominen@anvianet.fi  
+358400365930  
 S-Etukortti tallennettu

## Yhteenvedo

Ostokset	1,35 €
Kotiinkuljetus	11,90 €
Pahvilaatikko*	0,75 €

Kokonaissumma 14,00 €



Lisää etukoodi 

**Tee tilaus**

Klikkaamalla "Tee tilaus" hyväksyn **tilaus- ja toimitusehdot**

Tilauksen lopullinen kokonaishinta määräytyy toimituspäivänä voimassa olevien hintojen, punnittavien tuotteiden, mahdollisten korvaavien tuotteiden ja käytetyn pakkausmateriaalin (pahvilaatikko 0,75 €/kpl) mukaan.



# Maksaminen

 Maksaminen 

**Korttimaksu verkossa**

Voit maksaa tilauksen pankki- tai luottokortilla. Teemme veloituksen tilauksen keräilyn jälkeen. Varmistathan, että maksukortilla on toimituspäivänä riittävästi katetta. Tarkista myös etteivät kortin nosto- tai maksurajoitukset estä maksua.

Muokkaa maksutapaa

 Käytä uutta credit- tai debit-korttia 

☐ Tallenna korttitiedot seuraavaa kertaa varten

[Alkuun](#)



**Lähetä paketti kotimaahan**

# Lähetä paketti kotimaahan

Aloita siirtymällä sivulle [Paketti kotimaahan](https://www.posti.fi/palvelutverkossa/lahettaminen/#/).

<https://www.posti.fi/palvelutverkossa/lahettaminen/#/>

## **1. Valitse aluksi paketin koko.**

Mittaa paketti: pituus, leveys ja korkeus ja syötä mitat laskuriin.

## **2. Anna seuraavaksi vastaanottajan tiedot.**

**Valitse, mistä noutopisteestä vastaanottaja noutaa paketin.**

## **3. Voit lisätä pakettiin tarvittaessa lisäpalveluita, esim. särkyvän paketin lähetyksen tai postiennakon.**

# Lähetä paketti kotimaahan

## **4. Tarkista syöttämäsi tiedot.**

Jos lähetät useamman paketin, voit lisätä ne kaikki samalla ja maksaa lopuksi.

## **5. Anna sitten lähettäjän tiedot ja maksa lähetys.**

Voit maksaa verkkopankissa, luottokortilla tai Siirto-maksulla

# Lähetä paketti kotimaahan

**6. Onnistuneen maksun jälkeen saat Helposti-koodin.**

Pääset myös valitsemaan paikan, johon haluat paketin viedä.

**Varaa paketille lokero automaatista. Se onnistuu jo tässä vaiheessa.**

Voit myös varata lokeron myöhemmin sähköpostiin saamasi linkin kautta.

# Lähetä paketti kotimaahan

**7. Kirjoita paketin päälle Helposti-koodi, vastaanottajan nimi ja osoite sekä omat tietosi.**

Voit halutessasi tulostaa lähetyksen pakettikortin ja teipata sen paketin päälle.

**8. Vie paketti haluamaasi pakettiautomaattiin tai postiin.**



Siirry sivulle [Paketti kotimaahan](https://www.posti.fi/palvelutverkossa/lahttaminen/#/)

<https://www.posti.fi/palvelutverkossa/lahttaminen/#/>

Voit aloittaa myös [OmaPostissa](#) – netissä tai puhelimessa. OmaPostia käytät kirjautuneena, joten siellä osa tiedoista on täytetty kätevästi valmiiksi.

## Hae paketti Postin automaattista

Paketin voi hakea automaattista silloin kun sopii, vaikka kauppareissulla. Saat OmaPostiin ja tekstarina koodin, jolla lokero avautuu.



### 1. Saat saapumisilmoituksen

Kun olemme toimittaneet paketin automaattiin, saat OmaPostiin ja tekstarina automaatin tiedot. Hae paketti vaikka jo tänään tai viimeistään 7 päivän sisällä.



### 2. Katso lokeron numero ja avaa se koodilla

Saapumisilmoituksessa kerromme lokeron numeron ja 6-numeroisen avauskoodin. Avaa lokero koodilla.



### 3. Nappaa paketti ja sulje lokero

Kiitos ja nähdään taas!

**Katso pakettiautomaattien sijainnit ja aukiolot →**

# Kirjautuminen & tunnistautuminen

# Kirjautuminen

Kirjautuminen sovellukseen

**Valitse Kirjaudu**

**Tunnistaudu valitulla tunnistavalla**

Olet kirjautunut palveluun.

## Tunnistautuminen

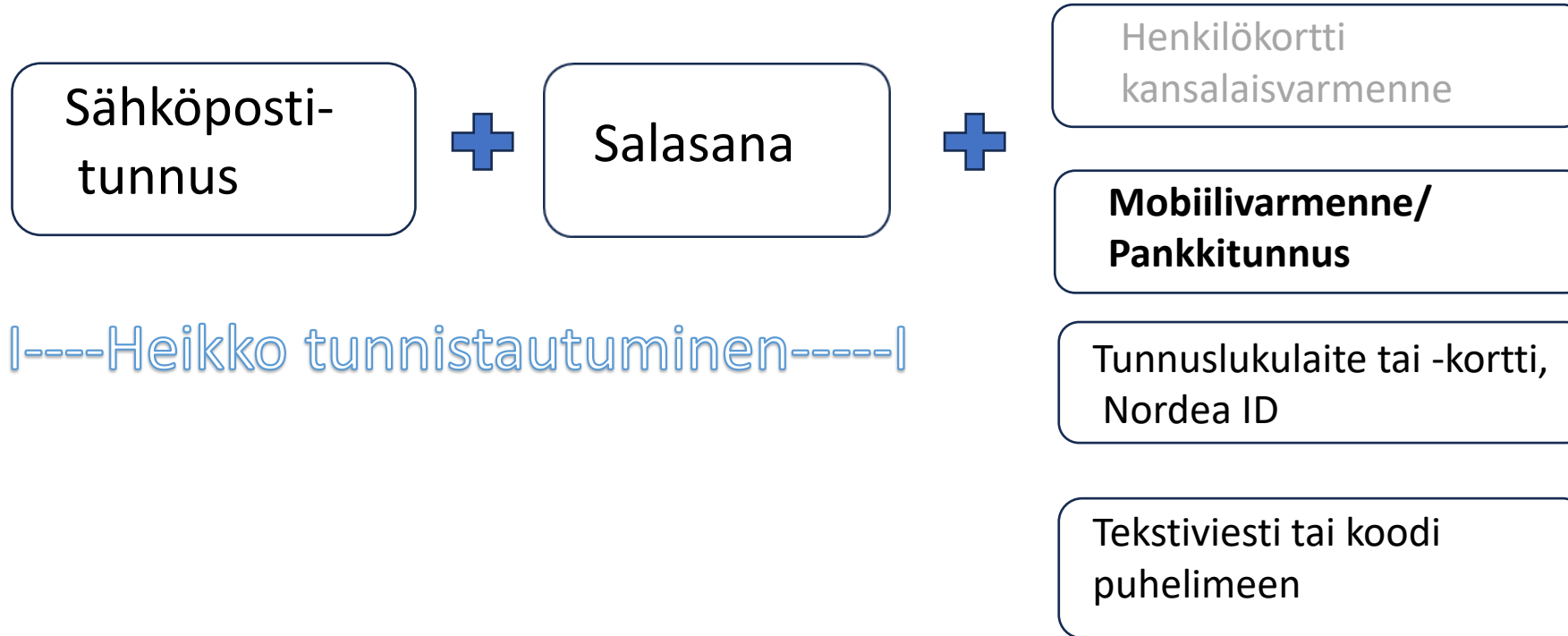
Sähköinen tunnistautuminen tarkoittaa sitä, että **todistat oman henkilöllisyytesi, kun hoidat henkilökohtaisia asioitasi internetissä**. Näin kukaan muu ei pääse katsomaan esimerkiksi pankki- tai terveystietojasi.

## Vaihtoehdot

**Pankkitunnukset**  
**Mobiilivarmenne**

# Tunnistautumisratkaisut

|-----Vahva tunnistautuminen-----|



Salasanapalautus=puhelinnumero tai toinen sähköpostiosoite

Sähköpostitunnukset gmail.com, elisa.fi, netikka.fi

Pankki



Käyttäjätilit



Microsoft

Google



Somepalvelut



YouTube

LinkedIn

Verkkokaupat

amazon



zalando

ebay



Hobby Hall

Muut,  
operaattorit



VAASAN  
SÄHKÖ

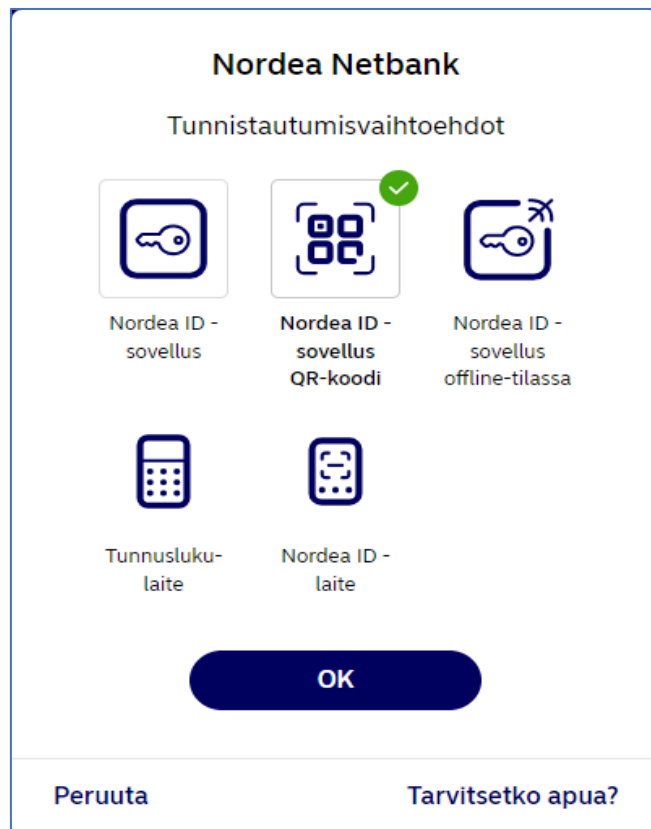


HSL  
HRT

elisa

DNA

Avaa **Nordea ID -sovellus** ja valitse ”**Lue QR-koodi**”. Kohdista Nordea ID -sovelluksen kameranäkymä ruudulla näkyvään QR-koodiin ja **näppäile lopuksi PIN-koodi** tai käytä biometristä tunnistautumista (kasvojentunnistus tai sormenjälki)





## Kaksivaiheinen tunnistautuminen

Kaksivaiheinen tunnistautuminen on **suojakeino, jolla suojaat käyttäjätilisi luvattomalta käytöltä**. Sen ollessa päällä sinun pitää salasanasi lisäksi vahvistaa kirjautumisesi toisella tavalla. Yleensä tämä tapahtuu kertaluonteisella koodilla, joka lähetetään sinulle tekstiviestinä.


Kaksivaiheinen tunnistautuminen (tai kaksivaiheinen vahvistus) tunnetaan englanniksi nimellä two-factor authentication eli 2FA.

Jos tunnistautumiseen on käytössä kaksi tai useampi vaihe, käytetään myös termiä monivaiheinen tunnistautuminen eli MFA (multi-factor authentication)


**MITÄ EROA VAHVALLA TUNNISTAUTUMISELLA JA KAKSIVAIHEISELLA TUNNISTAUTUMISELLA ON?**



# Kaksivaiheisen tunnistautumisen käyttöönotto



Seppo Tuominen

 seppo.j.tuominen@gmail.com ▼

Vahvista henkilöllisyytesi jatkaaksesi

Lisää salasana

.....


☐ Näytä salasana

[Unohditko salasiasi?](#) [Seuraava](#)

Suomi ▼ Ohje Tietosuoja Ehdot






## ← Kaksivaiheinen vahvistus



Käytä puhelintasi toisena sisäänkirjautumisvaiheena

Kun olet lisännyt salasiasi, Google-kehotteet lähetetään turvallisesti kaikkiin sisäänkirjautuneisiin puhelimiisi. Tarkistaminen ja sisäänkirjautuminen onnistuu napauttamalla ilmoitusta.

Nämä laitteet voivat saada kehoitteita

-  Galaxy A52
-  Galaxy Tab S6 Lite
-  Galaxy J5


[Eikö laitetasi näy?](#)

[Näytä lisää vaihtoehtoja](#)

[JATKA](#)



## ← Kaksivaiheinen vahvistus



Melkein valmista – lisää seuraavaksi varavaihtoehto

Jos kadotat puhelimesi tai et voi käyttää toisen vaiheen vahvistustapaasi, tarvitset varavaihtoehdon, jotta voit kirjautua tilillesi.

+ ▼ +358 40 0365930

Google käyttää tätä numeroa vain tiin suojaukseen liittyvissä asioissa.  
Älä käytä Google Voice -numeroa.  
Operaattori saattaa veloittaa viestien lähettämisestä ja datan käytöstä.

Miten haluat vastaanottaa koodit?


☒ Tekstiviesti ☐ Puhelu

[KÄYTÄ TOISTA VARAVAIHTOEHTOA](#) [LÄHETÄ](#)



# Kaksivaiheisen tunnistautumisen käyttöönotto

← Kaksivaiheinen vahvistus



Varmista, että numero toimii

Google lähetti vahvistuskoodin tekstiviestillä numeroon **040 0365930**.

[Anna koodi](#)


G-227788

Eikö se tullut perille? [Lähetä uudelleen](#)

[EDELLINEN](#) [SEURAAVA](#)



← Kaksivaiheinen vahvistus



Otetaanko kaksivaiheinen vahvistus käyttöön?

Toinen vaihe: **Google-kehote (oletus)**

Varmuuskopiointivaihtoehto: **Ääni- tai tekstiviesti**

Pysyt kirjautuneena tilille **seppo.j.tuominen@gmail.com** näillä laitteilla: **Galaxy A52, Galaxy Tab S6 Lite ja Galaxy J5**.

Sinut saatetaan kirjata ulos muilta laitteiltasi. Voit kirjautua uudelleen sisään salasanan ja toisen vaiheen avulla.

[OTA KÄYTTÖÖN](#)



# Kaksivaiheisen tunnistautumisen käyttöönotto






Tee Google-tilistäsi turvallisempi  
Suoja Google-tiliäsi tietoturvatarkistuksella. Tämä työkalu antaa sinulle yksilöllisiä suosituksia ja toimintaohjeita, joiden avulla voit parantaa Google-tilisi turvallisuutta kohta kohdalta.

[Tee tarkistus](#)



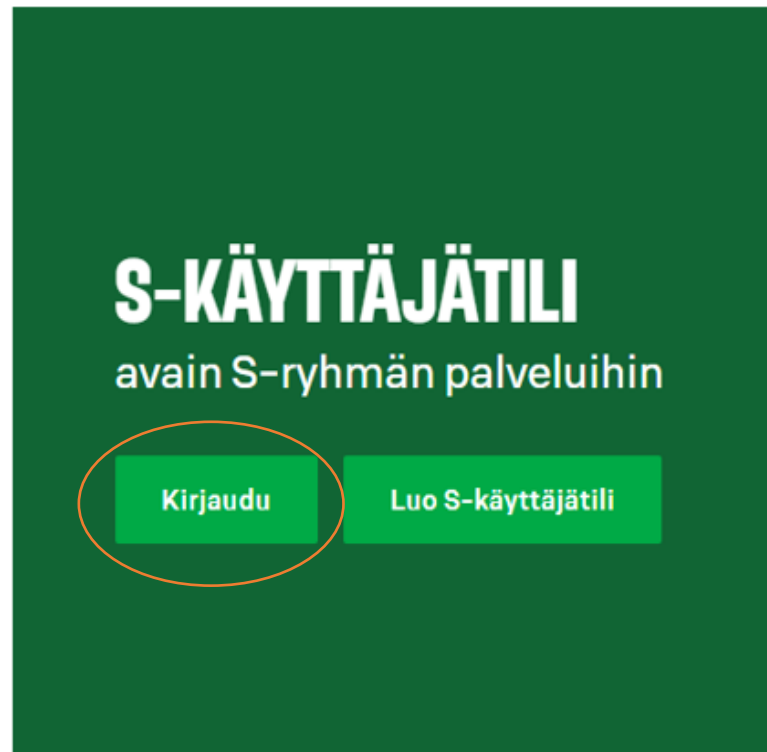
## Tietoturvatarkistus

Sinulla on toimitusohjeita

!	<b>Laitteesi</b> Korjaa 2 laitteesi koskevaa ongelmaa	▼
!	<b>Selaussuoja</b> Laita Parannettu selaussuoja päälle	▼
✓	<b>Viimeisimmät tietoturvatapahtumat</b> Tapahtumat viimeisten 28 päivän aikana	▼
✓	<b>Kaksivaiheinen vahvistus</b>	▲
<p>Kaksivaiheinen vahvistus on käytössä</p> <p>Tililläsi on nyt toinen suojaustaso</p> <div></div>		
Näytä kaikki (4)		▼

# Käyttäjätili

Sinulla on käyttäjätili!



### Kirjaudu S-käyttäjätilillä

S-käyttäjätili on kirjautumistilisi S-ryhmän verkkosivuille ja sovelluksiin. [Lue lisää](#)

☒ Sähköposti ☐ Tekstiviesti

Asiakasomistajana voit kirjautua myös pankkitunnuksilla, antamalla sähköpostiosoitteesi.

Sähköpostiosoite

**Jatka**

**Peruuta**

Eikö sinulla ole S-käyttäjätiliä? [Luo S-käyttäjätili](#)  
[Ongelmia kirjautumisessa tai tunnus hukassa?](#)



### Valitse kirjautumistapa

Kirjaudu sisään pankkitunnuksillasi tai sähköpostiin lähetettävällä kirjautumiskoodilla.

**Pankkitunnukset**






**Kirjautumiskoodi**



# Käyttäjätili

**Tunnistaudu**

Tunnistaudu mobiilivarmenteella tai verkkopankilla.


	
	Nordea
	
POP Pankki	Aktia
Handelsbanken	omasp
ÅLANDSBANKEN	
Takaisin	



**TUNNISTAUDU PALVELUUN S-ryhmä**

Syötä puhelinnumerosi (esim. 0401234567)

Puhelinnumero:

 Syötä puhelinnumerosi (esim. 0401234567)

**Keskeytä** **Jatka**



Puhelin varmistus


**KUVA PUHELIMESTA**

# Käyttäjätili

## TERVETULOA

S-käyttäjätilillä voit kirjautua S-ryhmän sivustoille ja sovelluksiin sekä ylläpitää omia asiakastietojasi.

Miten voimme auttaa sinua tänään?

 Omat tiedot

Hallinnoi S-käyttäjätilesi tietoja. Muuta sähköpostiosoitetta, puhelinnumeroa tai vaikkapa osoitetta.

[Omat tiedot →](#)

 Etukortit ja jäsenyydet

**Liitä henkilökohtainen S-Etukorttisi**

Eikö sinulla ole vielä S-Etukorttia? Saat sen liittymällä asiakasomistajaksi.

**Liity ja hanki S-Etukortti** 

Jos sinulla on S-Card, Sokos Hotelsin kanta-asiakasohjelma työmatkustajalle

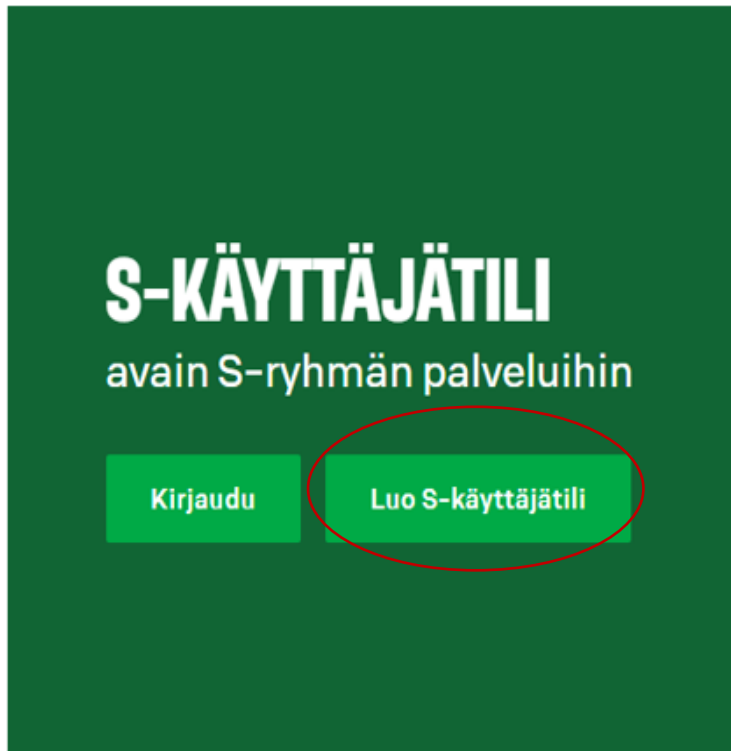
**Liitä S-Card** 

Jos sinulla on oma S-Etukortti, niin liitä se S-käyttäjätiliisi. Näin varmistat, että sinut tunnistetaan asiakasomistajaksi ja saat sinulle kuuluvat edut, kun asioit verkkopalveluissamme.



# Käyttäjätili

Sinulla ei ole käyttäjätiliä, joten se luodaan tässä!



## Luo S-käyttäjätili

S-käyttäjätili on kirjautumistilisi S-ryhmän verkkosivuille ja sovelluksiin. [Lue lisää](#)

Anna sähköpostiosoite. Saat hetken kuluttua kertakäyttöisen vahvistuskoodin.

Sähköpostiosoite

**Jatka**

**Peruuta**

Onko sinulla jo S-käyttäjätili? [Kirjaudu](#)

[Ongelmia kirjautumisessa tai tunnus hukassa?](#)



## Anna vahvistuskoodi

Lähetimme kertakäyttöisen vahvistuskoodin sähköpostiosoitteeseen **seppo.t.tuominen@gmail.com**.

Koodi

**Vahvista**

**Peruuta**

Etkö saanut viestiä? Tarkista ensin, että viesti ei mennyt roskapostilaatikkoon. Jos viestiä ei kuulu, voit yrittää lähettää viestin uudelleen.

Uudelleenlähetyks mahdollista 23s kuluttua.

..... sitten eteenpäin ohjeiden mukaan!

## Uuden tarkentuvat määräykset, kesäkuu 2023

Istuntotunniste on esimerkiksi merkkijono, jonka tulisi olla sama sekä selaimessa että tunnistusvälineessä, joka sellaisen pystyy näyttämään.

Nämä määräykset tulivat jo vuosi sitten käyttöön mutta velvoittavana voimaan nyt kesällä.

Esimerkkejä

# Mobiilivarmenne

## TUNNISTAUTUMINEN KÄYNNISSÄ PALVELUUN OP Tunnistuksen välityspalvelu

Tunnistuspyyntö on lähetetty puhelimeesi. Tarkista ennen pyynnön hyväksymistä, että tapahtumatunniste ja puhelimeesi lähetetty numero ovat samat.

Puhelinnumero:

+358400365930

Tapahtumatunniste:

63533

Keskeytä

## Kuittaus puhelimesta

### SIM-työkalut

Anna tunnusluku:

XX XX XX


OK

Tapahtumatunniste:


63533

### Nordea Netbank


Tunnistautumisvaihtoehdot




Nordea ID  
-sovellus




Nordea ID  
-sovellus  
QR-koodi




Nordea ID  
-sovellus  
offline-tilassa



Tunnusluku-  
laite



Nordea ID  
-laite




Kirjautumistunniste: **HMJZ**


Käyttäjätunnus

OK

### Log in to use a third party

 Login identifier: **HMJZ**

Open Nordea ID. Before confirming, make sure the login ID matches what is shown in Nordea ID.



Cancel

© Nordea 2022  
This connection is encrypted

## Uuden tarkentuvat määräykset kesäkuu 2023

”Asiointipalveluiden ja välityspalveluiden on sovittava yhdessä nimitieto, joka yksiselitteisesti kertoo käyttäjälle mihin palveluun hän on hyväksymässä tunnistuspyyntöä. Mobiilitunnistuksessa tämä tieto kulkee aina tunnistusvälineeseen asti.”

Esimerkiksi käyttäjä menee selaimellaan "**Verkkokauppa Verho**":n verkkokauppaan. Tunnistuksen eri vaiheissa käyttäjän tulisi nähdä tämä sama tieto "Olet tunnistautumassa: **Verkkokauppa Verho**". Tämä nimitieto on mukana kaikissa tunnistustapahtuman askelissa, missä se on mahdollista näyttää.

**Nämä määräykset tulivat jo vuosi sitten käyttöön mutta velvoittavana voimaan nyt kesällä.**



## Muutamien tärkeiden osien toiminnan esittely

**Opas lähde:** [https://www.kanta.fi/blogi/-/asset\\_publisher/1QjC602jKPR6/content/vinkit-turvalliseen-asiointiin-omakannassa](https://www.kanta.fi/blogi/-/asset_publisher/1QjC602jKPR6/content/vinkit-turvalliseen-asiointiin-omakannassa)

# Turvallinen asiointi Omakannassa

Suomalainen  
henkilötunnus



**1** Kirjoita selaimen  
osoiteriville  
kanta.fi.



**2** Tallenna kanta.fi  
selaimesi  
suosikkeihin.



**3** Valitse  
kanta.fi-sivulta  
painike Kirjaudu  
Omakantaan.

 Kirjaudu Omakantaan 

**4** Sinut ohjataan  
Suomi.fi-tunnis-  
tukseen. Valitse  
tunnistustapa.




Suomi.fi

**5** Sinut ohjataan  
tunnistuksen  
jälkeen  
Omakantaan.



**6** Kirjaudu ulos,  
kun lopetat  
käytön.

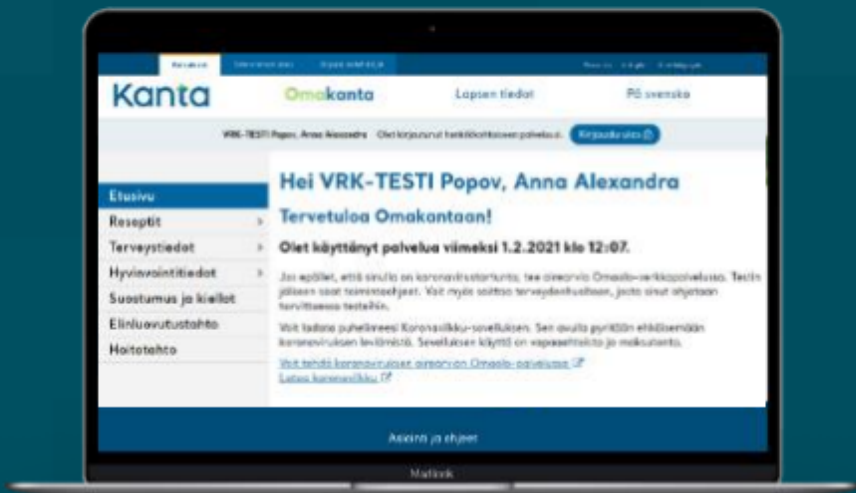
Kirjaudu ulos 



Kanta



# OmaKannassa voit



Selata resepti- ja terveystietojasi



Lukea ja kuitata Kanta-informoinnin eli ilmoituksen tietojen käytöstä



Pyytää reseptin uusimista



Hallinnoida luovutuslupaasi ja kieltojasi



Hallinnoida elinluovutus- ja hoitotahtiasi



Asioida Suomi.fi-valtuudella täysi-ikäisen puolesta



Tarkistaa, minne terveys-tietojasi on luovutettu



Asioida alle 18-vuotiaan lapsesi puolesta



Ladata ja tulostaa koronatodistuksesi



Selata tallentamiasi hyvinvointitietoja

# OmaKannassa voit tarkistaa käynnistä kirjatut tiedot

Etusivu

Reseptit

**Terveystiedot**

Hyvinvointitiedot

Tietojen käytön hallinta

Elinluovutustahto

Hoitotahto

Koronatodistus

- Terveystiedot -pääsivulla näet käyntien tiedot aikajärjestyksessä, uusimmat ensin.
- Käynnin ajankohdan päivämäärää klikkaamalla pääset käynnin tarkempiin tietoihin.

OmaKanta näyttää oletuksena terveystiedot **vuoden ajalta**.

Muuta aikaväliä, hae tietoja aiheen tai diagnoosin mukaan.

Kanta OmaKanta Toisen puolesta asiointi På svenska

VRK-TESTI Popov, Anna Alexandra Olet kirjautunut henkilökohtaiseen palveluusi. Kirjaudu ulos

Etusivu > Terveystiedot

## Terveystiedot

OmaKanta näyttää Kanta-palveluihin tallennetut terveystiedot terveydenhuollon käynneistäsi. Tiedot tulevat näkyviin viiveellä, ja viive vaihtelee tietojen kirjoittajan yksikön mukaan. Jos käynnin tietoja ei näy viikon kuluessa, voit ottaa yhteyttä sinua hoitaneeseen terveydenhuollon yksikköön ja pyytää heitä selvittämään asiaa.

Voit tarkastella käyntien tietoja, kun klikkaat listasta käynnin ajankohtaa.

**Käynnin ajalta** 19.4.2010 - 19.4.2021

**Aihe** Kaikki

**Diagnoosi / käynnin syy** Kaikki

Hae

Ajankohta	Palveluyksikkö	Viimeksi muokattu
<a href="#">7.5.2017</a>	Testi aluelaboratorio	8.5.2017
<a href="#">3.5.2017 - 8.5.2017</a>	Testi tk	8.5.2017
<a href="#">27.3.2017</a>	Testi aluelaboratorio	8.5.2017
<a href="#">26.2.2017</a>	Testi aluelaboratorio	8.5.2017
<a href="#">23.2.2017</a>	Testi tk	8.5.2017
<a href="#">8.2.2017 - 21.2.2017</a>	Testi tk	8.5.2017
<a href="#">5.12.2016 - 5.1.2017</a>	Testi tk	8.5.2017
<a href="#">24.7.2016 - 24.3.2022</a>	Terveyskeskus testausta varten 3 Terveyskeskus testausta varten 3	26.2.2021

Yhteensä 8 käyntiä.

Näytä sivulla rivejä 20

Edellinen 1 Seuraava

[Muut tapahtumat](#)

# Voit katsoa laboratorio- tutkimustesi tulokset

- Valitse valikosta Terveystiedot > Laboratoriotutkimukset
- Listalla näet tallennetut laboratoriotutkimukset ajankohdan mukaan
- **Tutkimuksen ajankohta** voi olla tutkimuslähetteen päivämäärä, ei näytteenottopäivä

Kanta Omakanta Lapsen tiedot På svenska

VRK-TESTI Popov, Anna Alexandra Olet kirjautunut henkilökohtaiseen palveluusi. Kirjautu ulos

Etusivu > Terveystiedot > Laboratoriotutkimukset

## Laboratoriotutkimukset

Omakanta näyttää Kanta-palveluihin tallennetut laboratoriotutkimukset. Tutkimukset ovat nähtävissä, kun terveydenhuollon ammattihenkilö on käsitellyt ne sinua hoitaneessa yksikössä. Tiedot eivät näy, jos terveydenhuollossa on viivästetty niiden näyttämistä. Tarvittaessa ota yhteyttä sinua hoitaneeseen lääkäriin tai yksikköön.

### Tutkimukset käynnin ajankohdan mukaan

Alla olevalla listalla näet tallennetut laboratoriotutkimukset, jotka näytetään käynnin ajankohdan mukaan. Huomaa, että tutkimuksen tulos voi olla sillä ajankohdalla, jolloin tutkimuslähete on tehty. Viimeisen kuukauden aikana muokattujen tietojen muokauspäivä näkyy punaisena.

Ajankohta ▾	Palveluyksikkö ▾	Tietojä muokattu viimeksi ▾
8.2.2017 - 21.2.2017	Testi tk	8.5.2017
5.12.2016 - 5.1.2017	Testi tk	8.5.2017

Yhteensä 2 käyntiä.

Edellinen 1 Seuraava

Näytä sivulla rivejä 20 ▾

Tietojä muokattu viimeksi - kohdasta näet, minne on tullut uusia tietoja



# Voit pyytää reseptin uusimista

- Valitse ensin OmaKannan valikosta **Reseptin uusiminen** ja sen jälkeen uusittava resepti -> paina **Jatka**

## Reseptien uusiminen

Voit lähettää reseptistä uusimispyynnön terveydenhuoltoon valitsemalla uusittavat reseptit listasta ja valitsemalla Jatka-toiminnon. Kaksi vuotta voimassa olevan reseptin voi uusia 28 kuukauden ajan. Muut reseptit voi uusia 16 kuukauden ajan.

[Lue lisää uusimispyynnön lähettämisestä kanta.fi-sivulta.](#)

### Valitse uusittavat reseptit

<input type="checkbox"/> Valitse	Määräys- päivä	Lääke	Määrätty määrä	Lääkettä saamatta	Resepti voimassa saakka
<input type="checkbox"/>	21.4.2020	BURANA 200 mg tabletti, kalvopäällysteinen	1X30 fol	0	21.4.2022
<input type="checkbox"/>	21.4.2020	BURANA 200 mg tabletti, kalvopäällysteinen	1X30 fol	0	21.4.2022

Yhteensä 2 reseptiä.

Näytä sivulla rivejä

Edellinen

1

Seuraava

20

Keskeytä

Jatka

- Valitse **Ehdotettu** tai **Muut vastaanottajat**

### Valitse uusimispyynnön vastaanottaja \*

Omakanta ehdottaa uusimispyynnön vastaanottajiksi niitä terveydenhuollon yksiköitä, jotka ovat määränneet sinulle aiemmin reseptejä. Jos ehdotettu vastaanottaja ei vastaa hoidostasi, valitse palveluyksikkö kohdasta "Muut vastaanottajat".

Huomaa, että kaikki yksiköt eivät ota vastaan uusimispyyntöjä. Ne yksiköt eivät ole valittavissa Omakannassa.

### ☒ Ehdotetut vastaanottajat

#### Valitse vastaanottaja \*

(Valitse)

### ☐ Muut vastaanottajat

### Haluatko tekstiviestin reseptien uusimisesta? \*

☐ En halua viestiä

☐ Haluan viestin

Keskeytä

Jatka

# Verkkopankki vs Mobiilipankki?

# Verkkopankkimaksaminen on suomalainen erityispiirre



# Mikä on verkkopankin ja mobiilipankin ero?

Netti- tai **verkkopankin ja mobiilipankin** perustavanlaatuinen **ero** tulee siitä, että verkkopankkia voi käyttää lähes millä tahansa äylaitteella, jossa on internet-selain.

**Mobiilipankki** taas toimii älypuhelimelle tai tabletille ladattavan mobiilisovelluksen kautta.




# Miten käytän Nordea ID -sovellusta kirjautuessani verkkopankkiin?



<https://www.nordea.fi/henkiloasiakkaat/palvelumme/verkko-mobiilipalvelut/tunnuslukusovellus.html>



# Miten käytän Nordea ID -sovellusta kirjautuessani mobiilipankkiin?

Aloita tästä	Etene näin	Valmis!
<p><b>Kirjaudu mobiilipankkiin</b></p>  <ol style="list-style-type: none"><li>1. Avaa <u>Mobiilipankki</u>.</li><li>2. Valitse tunnistautumistavaksi <b>Nordea ID</b>.</li><li>3. Syötä käyttäjätunnuksesi. Voit halutessasi tallentaa käyttäjätunnuksen mobiilipankin muistiin kohdasta "Muista minut".</li></ol>	<p><b>Hyväksy Nordea ID -sovelluksella</b></p>  <ol style="list-style-type: none"><li>1. Valitse "Kirjaudu Nordea ID -sovelluksella".</li><li>2. Mobiililaitteesi avaa Nordea ID -sovelluksen automaattisesti.</li><li>3. Hyväksy kirjautuminen syöttämällä Nordea ID -sovelluksen PIN-koodisi.</li></ol>	<p><b>Olet mobiilipankissa</b></p>  <ul style="list-style-type: none"><li>✓ Olet nyt kirjautunut mobiilipankkiin.</li><li>✓ Muista kirjautua ulos asiointisi päätyttyä.</li></ul> <p><b>Vinkki:</b> Voit kirjautua mobiilipankkiin myös Face ID:llä, salasanalla tai tunnuslukulaitteella.</p>

## Välimuistin tyhjennys

Tietokoneen välimuistiin tallentuu automaattisesti koneella luettuja sivuja.

On mahdollista, että välimuistiin tallentuu sellaisia tietoja ja sivuja, joita et halua muiden näkevän ja tietävän.

Siksi sinun **kannattaa tyhjentää välimuisti aina**, kun olet käynyt sivuilla, joiden käytön haluat salata muilta.

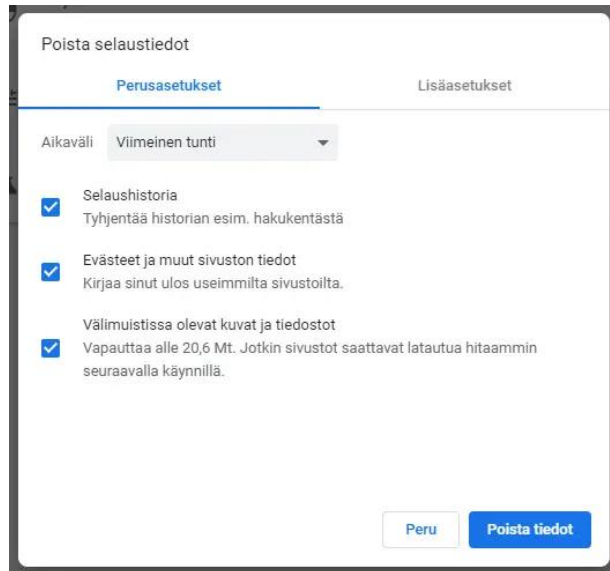
**Tämän voit tulla opiskelemaan klinikalle!**

# Välimuistin tyhjennys Chromessa

Chromen välimuistin tyhjennys on mahdollisesti helpoin kaikista selaimista, sillä siinä pystyy navigoimaan tiettyihin asetuksiin ja toimintoihin pelkän osoitepalkin avulla.

Aloita: Kopioi seuraava osoite osoitepalkkiin ja paina Enteriä: **chrome://settings/clearBrowserData**

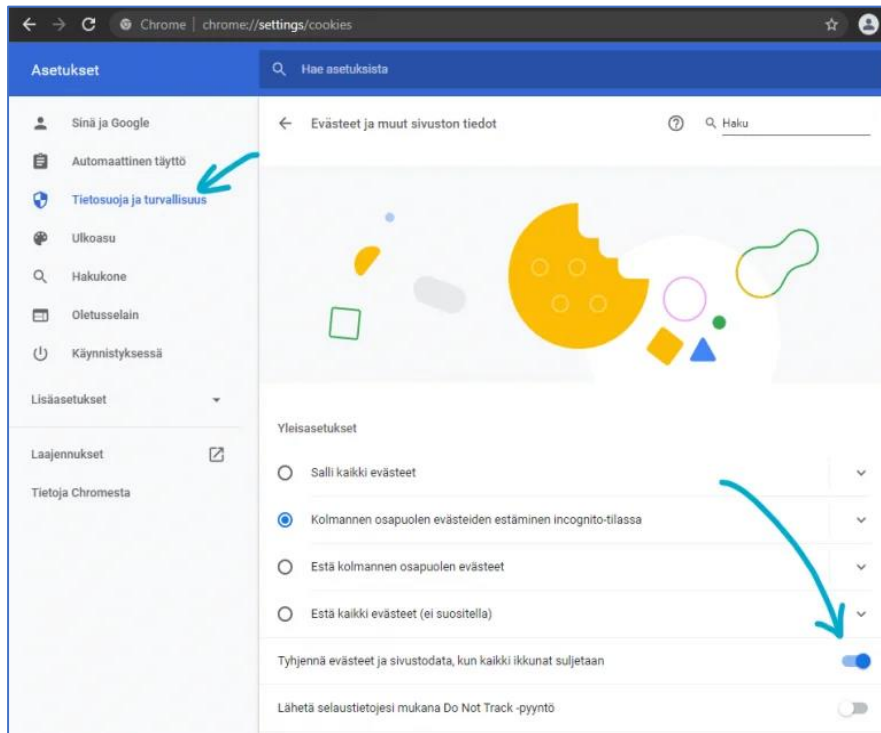
Vaihtoehtoisesti pääset samaan valikkoon painamalla **Ctrl + Shift + Del** näppäinyhdistelmää selaimessa.



Voit valita ponnahdusikkunasta aikavälin (useimmiten kannattaa valita 'Kaikki') ja tiedostotyytit jotka haluat poistaa.

# Evästeiden ja selaustietojen automaattinen poisto Chromessa

Voit myös kytkeä päälle automaattisen evästeiden ja sivustodatan tyhjennyksen kun ikkuna suljetaan. Tämä onnistuu joko navigoimalla osoitteeseen `chrome://settings/cookies` tai menemällä valikosta **'Asetukset > Tietosuoja ja turvallisuus'** tabiin.

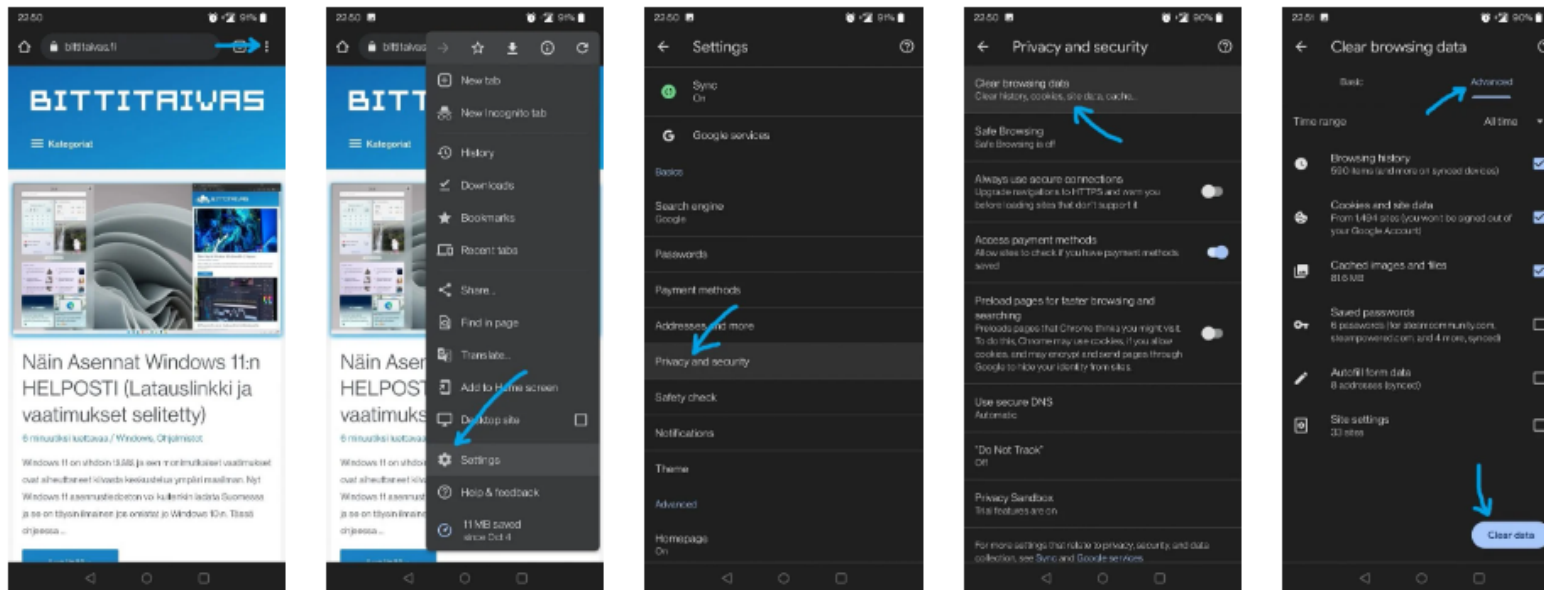


Selaa sitten hieman alaspäin ja löydät kytkimen evästeiden ja sivustodatan tyhjentämiseen. Näet tarkemman kohdat yllä olevasta kuvasta.

# Tyhjennä selaimen välimuisti Android-puhelimesta

Alla on kuvattu käyttöliittymä englanniksi, mutta valikkojen sijainti on täysin sama muillakin kielillä, joten ohjetta seurattaessa ei pitäisi ilmentyä ongelmia.

Tämän opiskelu onnistuu myös klinikalla



Tyhjentääksesi välimuistin puhelimesi Chrome selaimesta, avaa ensin selain ja paina oikean yläkulman kolmesta pisteestä ja valitse 'Settings' valikon lopusta.

Avautuneesta valikosta navigoi **Privacy and security** > **Clear browsing data**, joka avaa tyhjennettävät tiedostot. Valitse vielä ylhäältä 'Advanced' tabi jotta saat tarkemmat valinnat.

Lopuksi paina 'Clear data' painiketta tyhjentääksesi välimuistin.

# Uutta ja tulevaa...

# Nordean kortti uudistuu

Uudistamme korttien ulkoasua, jotta kortilla maksaminen olisi entistä sujuvampaa.

- Uudet kortit ovat nyt pystymallisia.
- Kaikki korttitiedot on siirretty kortin kääntöpuolelle, jotta löydät kaiken olennaisen yhdestä paikasta.
- Uusissa korteissa nimikirjoituspaneeli (allekirjoituksen paikka) on poistettu, koska tunnistautuminen tapahtuu PIN-koodilla.
- Kohokirjoitus on korvattu laserkirjoituksella, mikä parantaa korttitietojen luettavuutta ja kestävyyttä.




# Nordea verkkopankkisi uudistui

Vanhan verkkopankin sisäänkirjautuminen suljettiin 15.11.2023, ja **tunnuslukukortin käyttö päättyi**.


## Tässä nykyisiä tunnistautumisvaihtoehtoja

Nordea Netbank


Tunnistautumisvaihtoehdot




Nordea ID -sovellus




Nordea ID -sovellus QR-koodi



Nordea ID -sovellus offline-tilassa



Tunnuslukulaite



Nordea ID -laite


Kirjautumistunniste: NCCZ

Käyttäjätunnus

OK

Nordea Netbank


Tunnistautumisvaihtoehdot




Nordea ID -sovellus




Nordea ID -sovellus QR-koodi



Nordea ID -sovellus offline-tilassa



Tunnuslukulaite




Nordea ID -laite

OK


Peruuta Tarvitsetko apua?

Nordea Netbank


Tunnistautumisvaihtoehdot




Nordea ID -sovellus




Nordea ID -sovellus QR-koodi



Nordea ID -sovellus offline-tilassa



Tunnuslukulaite




Nordea ID -laite

Käyttäjätunnus


OK

Nordea Netbank


Tunnistautumisvaihtoehdot




Nordea ID -sovellus




Nordea ID -sovellus QR-koodi



Nordea ID -sovellus offline-tilassa



Tunnuslukulaite



Nordea ID -laite




Käyttäjätunnus

Tunnusluku

OK






# Näin kirjaudut Nordea ID -laitteella verkkopankkiin

Aloita tästä	Etene näin	Valmis!
<p><b>Siirry verkkopankkiin</b></p>  <ol style="list-style-type: none"><li>1. Siirry <a href="#">Nordean verkkopankkiin</a> ↗</li><li>2. Valitse tunnistautumisvaihtoehdoksi <b>Nordea ID -laite</b>.</li><li>3. Syötä käyttäjätunnuksesi ja paina OK.</li><li>4. Nyt näet QR-koodin verkkopankissa.</li></ol>	<p><b>Ota Nordea ID -laite esiin</b></p>  <ol style="list-style-type: none"><li>1. Paina laitteen <b>SCAN</b> näppäintä.</li><li>2. Lue QR-koodi kohdistamalla laitteen kamera siihen.</li><li>3. Varmista, että laitteessa lukeva teksti vastaa sitä, mitä haluat tehdä. Paina OK.</li><li>4. Syötä PIN koodisi ja paina OK.</li></ol>	<p><b>Olet verkkopankissa</b></p>  <ol style="list-style-type: none"><li>1. Laite muodostaa yhdeksännumeroisen vahvistustunnuksen. Syötä se verkkopankin vahvistustunnuskenttään.</li></ol> <ul style="list-style-type: none"><li>✓ Olet nyt kirjautunut verkkopankkiin.</li><li>✓ Muista kirjautua ulos asiointisi päättyttyä.</li></ul>

Lähde: <https://www.nordea.fi/henkiloasiakkaat/palvelumme/verkko-mobiilipalvelut/tunnuslukulaite.html#tab=Katso-video>

# Näin kirjaudut Nodean tunnuslukulaiteella verkkopankkiin

Aloita tästä	Etene näin	Valmis!
<p><b>Kirjaudu verkkopankkiin</b></p>  <ol style="list-style-type: none"><li>1. Mene <a href="#">Nordean verkkopankkiin</a> ↗</li><li>2. Valitse tunnistautumisvaihtoehdoksi <b>Tunnuslukulaite</b>.</li><li>3. Syötä käyttäjätunnuksesi.</li></ol>	<p><b>Ota tunnuslukulaite esiin</b></p>  <ol style="list-style-type: none"><li>1. Käynnistä tunnuslukulaitteesi painamalla laitteen <b>OK</b>-näppäintä.</li><li>2. Paina laitteen <b>LOGIN</b> näppäintä (numero 1).</li><li>3. Anna laitteeseen PIN-koodisi ja paina <b>OK</b>-näppäintä.</li><li>4. Tunnuslukulaite luo sinulle tunnusluvun.</li></ol>	<p><b>Olet verkkopankissa</b></p>  <ol style="list-style-type: none"><li>1. Syötä laitteen luoma tunnusluku sille tarkoitettuun kenttään ja paina <b>OK</b>.</li></ol> <ul style="list-style-type: none"><li>✓ Olet nyt kirjautunut verkkopankkiin.</li><li>✓ Muista kirjautua ulos asiointisi päättyttyä.</li></ul>



## **K- ja S-ryhmän kaupoissa ei voi pian enää maksaa MobilePaylla**


Yrityksen mukaan MobilePaylla maksaminen maksupäätteellä Bluetooth-yhteyden kautta ei ole mahdollista 31.12.2023 jälkeen.

Kanta-asiakkuudet-ominaisuus poistuu sovelluksesta kokonaan nykyisessä muodossaan vuodenvaihteen jälkeen.

Julkaistu 03.10.2023 13:09

# Tämäkin uutuuus on tulossa. Ei tosin koske ehkä meistä kaikkia.

Pidetäänkö Googlen palvelut (esim. Google Play) linkitettyinä?



EU:n uusien lakien nojalla Google tarvitsee vuodesta 2024 lähtien suostumuksesi siihen, että nämä palvelut pidetään linkitettyinä. Kun palvelut ovat linkitettyinä, ne voivat jakaa dataa toisilleen ja muille Googlen palveluille näihin tarkoituksiin:

- Datan yhdistäminen sisällön ja mainosten personoinnin helpottamiseksi
- Palveluiden kehittäminen ja parantaminen
- Mainosten toimituksen mittaaminen ja parantaminen
- Muut Googlen tietosuojakäytännössä (osoitteessa [g.co/privacypolicy](https://g.co/privacypolicy)) kuvatut tarkoitukset

## Hyvä tietää

Muiden asetusten avulla voit valita, näetkö personoitua sisältöä tai mainoksia. Googlen palveluiden linkittäminen ei tarkoita datasi jakamista kolmannen osapuolen palveluille.

## Mitä dataa käytetään

Kaikkia henkilökohtaisen datan tyyppejä, jotka on kuvattu Googlen tietosuojakäytännössä, voidaan jakaa linkitettyjen Googlen palveluiden välillä

## Mikä on pysynyt samana?

Vaikka palveluita ei linkitettäisi, Googlen palvelut voivat aina jakaa dataa toisilleen petosten ja väärinkäytösten estämiseksi, tehtävien hoitamiseksi tehokkaasti ja tiettyihin muihin tarkoituksiin



**Sinä päätät.** Voit muuttaa valintoja milloin tahansa Google-tililläsi. Valinnat tulevat voimaan 6.3.2024. [Lue lisää linkitettyistä palveluista](#)

# Uusi versio OmaKanta

OmaKanta

## RESEPTIT

### Reseptien uusiminen

Palaa takaisin OmaKannan vanhaan versioon >

 Kirjaudu ulos

## Reseptien uusiminen

Kaksi vuotta voimassa olevan reseptin voi uusia 28 kuukauden ajan. Muut reseptit voi uusia 16 kuukauden ajan.

Reseptin uusiminen voi kestää 8 vuorokautta ja voit seurata uusimisen tilannetta yksittäisen reseptin sivulta. Kun resepti on uusittu, voit hakea lääkkeen apteekista.

Lue lisää uusimispyynnön lähettämisestä [kanta.fi-sivulta](#).

### 1 Valitse uusittavat reseptit

Voit lähettää reseptin uusimispyynnön terveydenhuoltoon valitsemalla uusittavat reseptit listasta ja painamalla Jatka-painiketta.

Kaikki samalla kerralla valitut reseptit lähetetään samaan paikkaan uusittavaksi.

- 1 Valitse uusittavat reseptit
- 2 Valitse uusimispyynnön vastaanottaja
- 3 Tarkista ja lähetä

### 4 Lähetyshavvistus



### Uusimispyyntö on lähetetty

Terveydenhuollon täytyy käsitellä pyyntö 8 päivässä. Voit seurata uusimisen tilannetta yksittäisen reseptin sivulta. Kun resepti on uusittu, voit hakea lääkkeen apteekista.

Saat tiedon uusitusta reseptistä tekstiviestillä.

# SEN PITI HELPOTTAA ELÄMÄÄ MUTTA TÄLTÄ SE KUITENKIN USEIN TUNTUU !

