



Vaasan kansalliset
seniorit

Tietotekniikkakerhon tietoisku 3/2023

Seppo Tuominen:

15 vinkkiä avuksi arkeesi

16.5.2023 klo 10 kirjaston Draama-sali

Pullakahvit

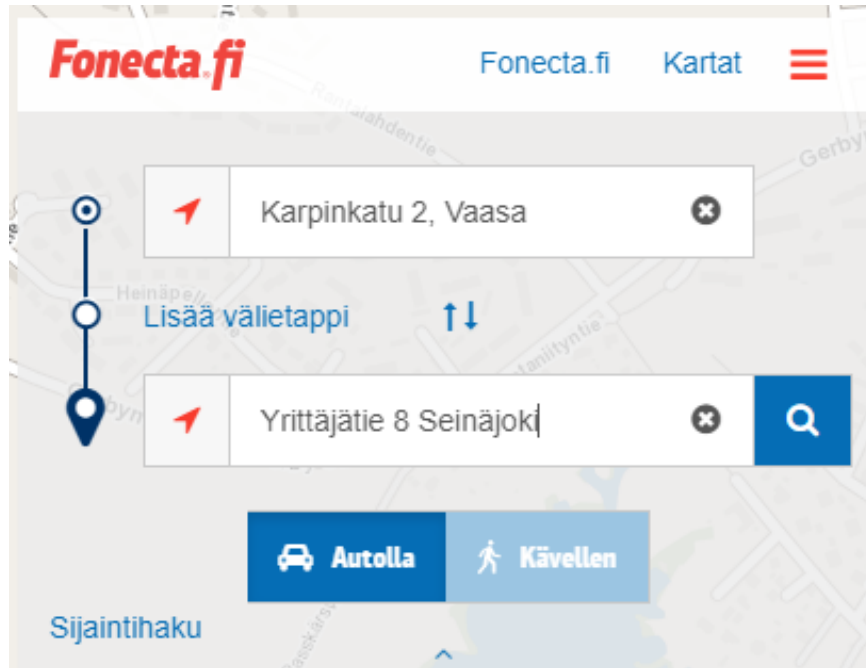
Tietoiskun jälkeen pop-up -klinikka



Google Maps

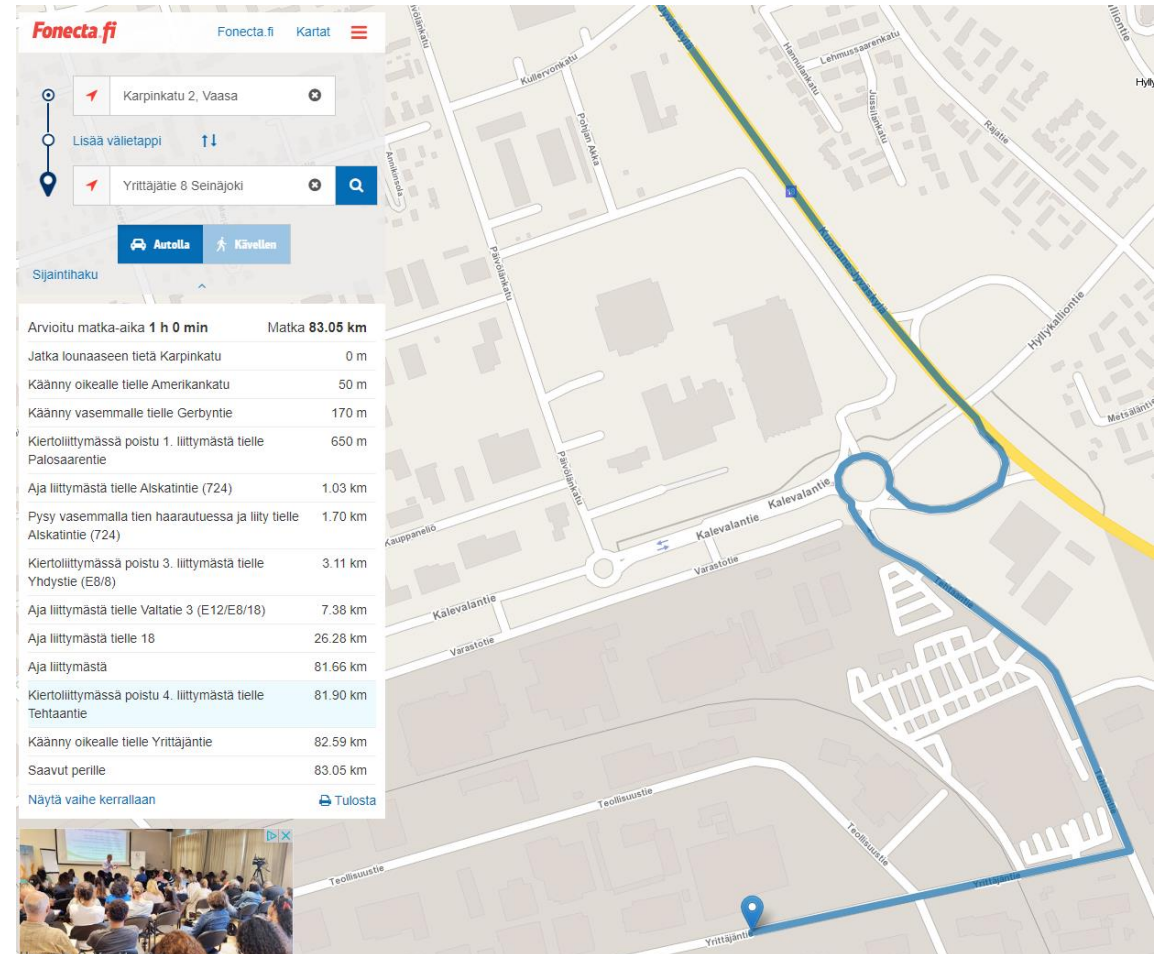


Matkalla: Seinäjoki Yrittäjätie 8



Syöttötiedot

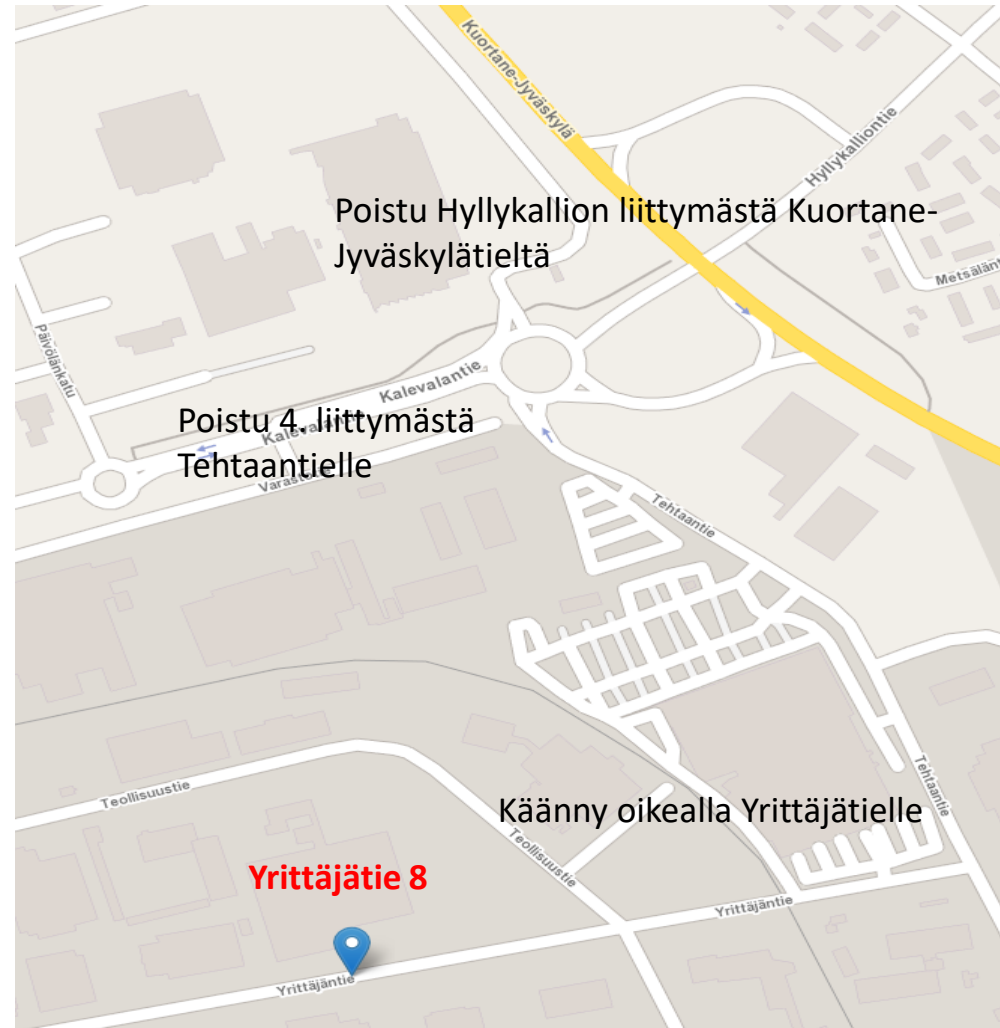
Fonecta.fi ->kartat->Reitti



Kuvakaappaus Shift+Windows+S ja oma rajausta ->Leikepöytä

Matkalla: Seinäjoki Yrittäjätie 8

Tulostetaan
paperille



Matkalla: kirppisostos Vaasa

Syötä kohteen osoite

Google Myrskylinnuntie 9, Vaasa

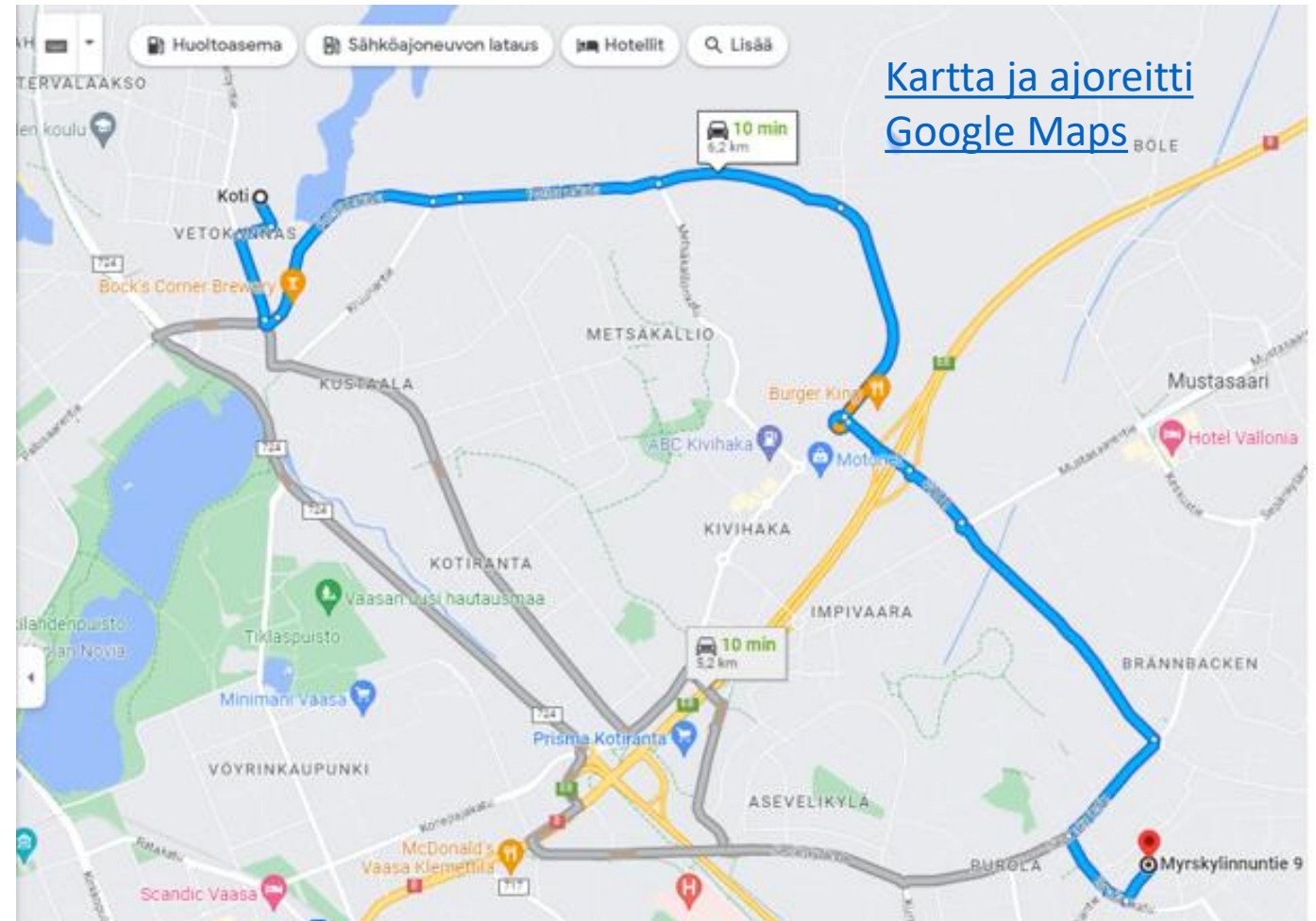
Valitse [Kaikki](#) [Kartat](#) [Kuvahaku](#)

Valitse


[Reittiohjeet](#) [Tallenna](#) [Lähellä](#) [Lähetä puhelimeen](#) [Jaa](#)

[Valitse aloituspiste tai klikkaa kartta](#)

Myrskylinnuntie 9, 65320 Vaasa



Matkalla Helsinki HSL [Reittiopas](#)



Minne mennään?

Käytä nykyistä sijaintia

Syötä määränpää

Lähtö nyt

Lisää koti

Lisää työ

Lähipysäkit ja linjat



Linja, pysäkki tai asema

Reittiehdotukset

Helsingin päärautatieasema (Helsinki) → Malmin jäähalli, Talttakuja 6, Helsinki

Lähtöaika 16:58 Asetukset

15°C 57 min 12,0 km 31 min 150 m

Aiempiä lähtöjä

Time	Duration	Route
17:01 - 17:31	30 min	4 → I → 2 → 74 → 4
Lähtee klo 17:06 asemalta Helsinki, raide 1-8		
17:03 - 17:33	29 min	77
Lähtee klo 17:06 pysäkillä Rautatienranta, laiturit 8		
17:06 - 17:35	29 min	4 → K → 2 → 562 → 4
Lähtee klo 17:11 asemalta Helsinki, raide 1-8		
17:09 - 17:42	32 min	66 → 73 → 3
Lähtee klo 17:12 pysäkillä Rautatienranta, laiturit 10		

Löytyi Malmin jäähalli ja bussiyhteys asemalta!

Matkalla Helsinki HSL Asemalla (Puhelimessa)

Reittiehdotukset

1) Helsingin päärautatieasema (Helsinki) X ↑↓
Malmi jäähalli, Talittakuja 6, Helsinki X

2) **Lähtö nyt** X

Lähtöaika Perillä
Tänään 18:24

Asetukset

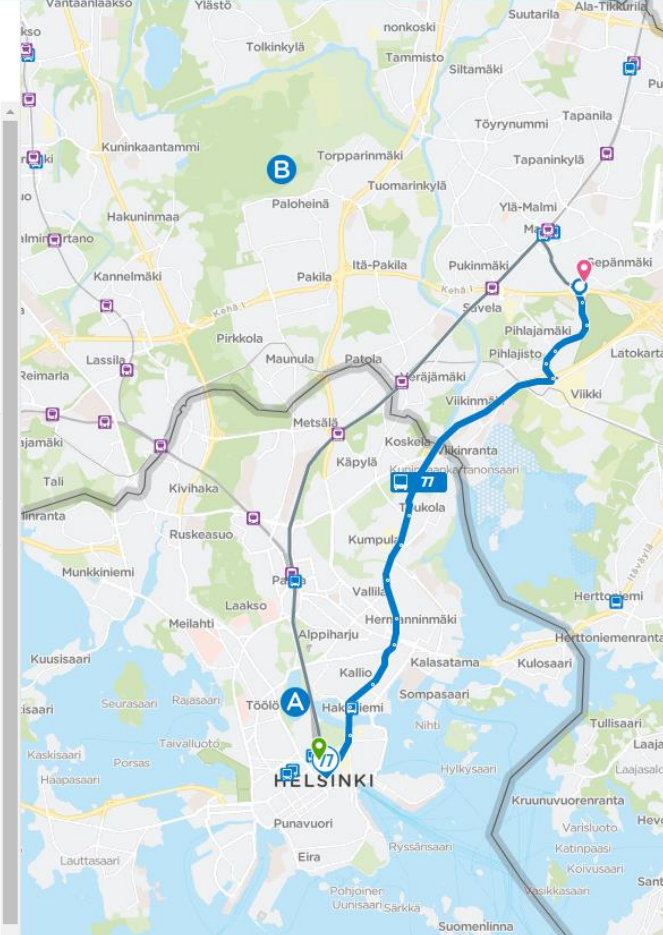
18°C 57 min 12,0 km 30 min 150 m

Aiempiä lähtöjä

18:26 - 18:55 28 min
Lähtee klo 18:31 asemalta Helsinki, raide 1-8

18:26 - 18:58 31 min
Lähtee klo 18:29 pysäkillä Rautatientori, laitur 5

3) 18:36 - 19:05 28 min
Lähtee klo 18:39 pysäkillä Rautatientori, laitur 8




HSL sovellus -> Reittiopas


1) Reittiehdotukset 2) Lähtö nyt 3) bussi 77.

Jatko: Näpätetään bussia 77 kaksi kertaa avautuu **Reittiohje** jossa myös tieto tarvittavasta lipusta AB. Voit seurata matkaa bussissa näytöltä ja jäädä pois oikealla pysäkillä.

Matkalla Helsinki HSL Asemalla (Puhelimessa)


Reittiohje

 28 min
Ma 15.5. 18:36 - 19:05


 4 min
300 m


Reitillä tarvittava lippu: AB

18:36




Helsingin päärautatieasema
(Helsingin asema)
Kaivokatu 1, Helsinki







Kävele 2 min (150 m)



18:39




Rautatientori >
H2048 Lait. 8



A


B

 77 Jakomäki via Viikki 18:39


Myös 77 klo 18:59 ja 77 klo 19:19


14 pysäkkiä (24 min)

19:03




Pihlajamäentie >
H3391







Kävele 2 min (150 m)




19:05



Malmin jäähalli
Talttakuja 6, Helsinki



Matkan pituus: 11,0 km

 Tulosta

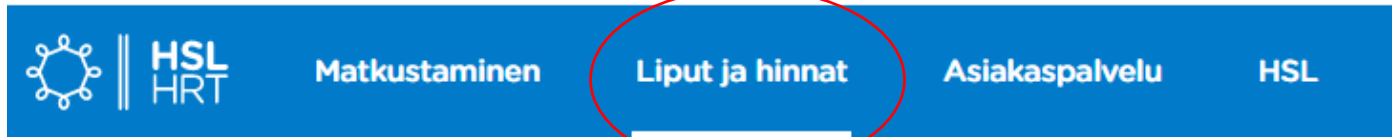
Avattiin **Reittiohje** jossa myös tieto tarvittavasta lipusta AB.

Voit seurata matkaa bussissa näytöltä ja jäädä pois oikealla pysäkillä.

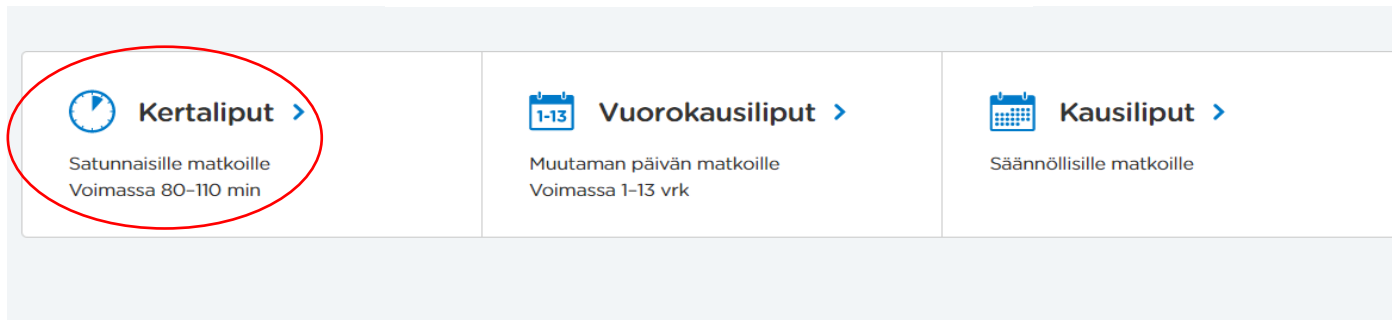
Matkalla Helsinki HSL Asemalla (Puhelimessa)

[Henkilöasiakkaalle](#)

[Yrityksille](#)



Liput ja hinnat



HSL-sovellus

HSL:n matkaliput, Reittiopas ja liikenneuutiset valitsemistasi aiheista yhdessä paikassa.

[Lue lisää](#)



HSL-kortti

Voit maksaa kortilla kaikki joukkoliikennematkasi HSL-alueella.

[Lue lisää](#)

Valittiin **Liput & Hinnat** ja osta lippu.

Lippu on oltava ennen bussiin nousua. Busseissa ei myydä lippuja!

Tiedonjanoon



ILMATIETEEN LAITOS [Vaasan sää](#)



Kalenteri



Lehdet



TV uutiset



Yhteydenpito

Varaukset Labrat

FimLab

Vaasanpuistikko 19

Valitse **Varaa aika**



Varaukset Labrat

Varaa aika netissä

PIRKANMAA

KANTA-HÄME

KESKI-SUOMI

PÄIJÄT-HÄME

POHJANMAA

MUUTA TAI PERUUTA VARAUS



Suosittellemme maskin käyttöä laboratoriossa asioidessasi, mikäli sinulla on hengitystieinfektion oireita. Saavuthan laboratorioon vasta juuri ennen sinulle varattua aikaa.

**Kannattaa
kirjautua!**

Varaukset Labrat

Palvelu ja aika

Vahvista varaus

Vahvistus

Pohjanmaa

Mitä haluat varata?

Valitse palvelu

Valitse toimipiste

Näytä vapaat ajat päivä kerrallaan

Rajaa aikavaltainta

Hae vapaita aikoja

Tervetuloa

Huom!

Haluatko kirjautua sisään?

Suomeksi

Meillä on nyt mahdollista asioida vahvasti tunnistautuneena. Ensimmäinen sisäänkirjautuminen vaatii vahvan tunnistautumisen. Jatkossa voit kirjautua sisään vahvasti tunnistautumalla tai käyttämällä kirjautumisen yhteydessä asettamaasi sähköpostia ja salasanaa.

Kyllä, kirjaudu sisään

Ei, jatkan kirjautumatta

Engitystieinfektion

ve on verikokeille ja/tai

keet-kohdasta tai yksi

varaa aika "Verikokeet

Mikäli ambulanssi palauttaa kotona olevia näytteitä, sinun ei tarvitse varata aikaa. Voit asioida vuoronumerolla valitsemalla automaattista "Kotona otetut näytteet ja neuvonta"-palvelun.

- Aamuaajat ovat ensisijaisesti tarkoitettu asiakkaille, joiden tutkimukset sitä edellyttävät.
- Jos et ole paikalla varattuna aikana, varaa uusi aika tai asioi vuoronumerolla, mikäli se on kyseisessä toimipaikassa mahdollista.
- Tarkemmat tutkimusohjeet saat omasta hoitoyksiköstäsi tai lähettävältä lääkäriltä / hoitajalta.

Jatka tästä kirjautuen ja ohjeiden mukaan!

[« Edellinen vaihe](#)[Suomi](#)[Svenska](#)[English](#)

Ajanvarauspalvelun käyttäminen tunnistautuneena käyttäjänä

Palvelu on uudistunut. Ensimmäinen kirjautuminen vaatii vahvan tunnistautumisen palveluun. Jatkossa voit halutessasi käyttää kirjautumiseen tunnistautumisen yhteydessä antamaasi sähköpostiosoitetta ja asettamaasi salasanaa.

Käyttäjätunnus tai sähköpostiosoite

Salasana

Kirjaudu

Salasana hukassa?

Ensimmäistä kertaa tunnistaudu pankkitunnuksilla tai mobiilivarmenteella


KIRJAUDU PANKKITUNNUKSILLA TAI MOBIILIVARMENTEELLA


Varaukset Labrat


Tarkista ja vahvista varaus

1: Verikokeet, 25.04.2023, kello 11.10 ▼

Poista varaus

 **Aika:** klo 11.10

 **Toimipiste:** Vaasanpuistikon näytteenottokeskus

 Laboratorioon tullessa välttää merkittävää ruumiillista rasitusta.

Noudattakaa seuraavia ohjeita ellei lääkäri ole toisin määrännyt:

- **Kilpirauhastutkimukset:** mikäli teille on määrätty P -TSH, varatkaa aika ennen klo 14.00
- **Lääkepitoisuuden määrittäminen:** mikäli teille on määrätty lääkepitoisuuden määrittäminen, ottakaa kyseinen lääke vasta näytteenoton jälkeen

Näin valmistaudutte paastoa edellyttäviin laboratoriotutkimuksiin.

- ei saa syödä **mitään** eikä juoda **muuta kuin vettä** 10-14 tuntia ennen näytteenottoa
- näytteenottoa edeltävänä vuorokautena ei saa nauttia alkoholia

Näytteenottoaamuna:


- ei saa tupakoida
- voit juoda lasillisen vettä ja ottaa mahdolliset lääkkeet lääkärin näin ohjeistaessa

Lisäohjeita tutkimuksiin valmistautumisesta voi tarvittaessa kysyä


Kanta-Hämeen, Keski-Suomen, Pirkanmaan ja Päijät-Hämeen alueen asiakasneuvonnasta arkisin klo 8.00-16.00 p. (03) 311 74445

Pohjanmaan alueen asiakasneuvonnasta arkisin klo 7-15 p. (06) 213 1626

Muistutukset

 Sähköpostilla

Ei muistutusta ▼

 Tekstiviestillä

Ei muistutusta ▼

VR Lippujen ostaminen ja maksaminen



Osta lippu



EN

SV

Kirjaudu sisään



Valikko



Junaliput

Junalippuja jokaiseen tilanteeseen – tutustu lipputyyppeihimme



Junaliput lähelle ja kauas

Junassa matkustat turvallisesti, mukavasti ja ympäristöystävällisesti lähelle ja kauas. Mitä aiemmin olet lippuostoksilla, sitä todennäköisemmin saat lipun edullisesti.

Osta lippu






Aloita matkasi tästä

Osta lippuja

VR Lippujen ostaminen ja maksaminen

Minne haluat matkustaa?

Vaasa		Tampere
Meno	Paluu	Matkustajat, lisäpalvelut ja esteettömyys
Ke 10.5. 	- 	2 eläkeläistä

Hae matkoja

VR Lippujen ostaminen ja maksaminen

Matkan valinta

Valitse menomatka

Vaasa

Tampere

Meno

Paluu

Matkustajat, lisäpalvelut ja esteettömyys

Ke 10.5.

-

2 eläkeläistä

Menomatka: keskiviikko 10.5.

Vaasa - Tampere, 2 eläkeläistä

Rajaa hakutuloksia

4:44 → 6:56	2 h 12 min	Suora	InterCity 40	46,20 €
5:44 → 7:51	2 h 7 min	Suora	InterCity 42	41,80 €
6:44 → 8:50	2 h 6 min	Suora	Pendolino 44	28,60 €
8:20 → 10:51	2 h 31 min	1 vaihto	Pendolino 440 → InterCity 36	35,20 €
10:35 → 12:51	2 h 16 min	Suora	Pendolino 46	33,00 €

Valitse menomatkan paikat

Menomatka: keskiviikko 10.5.

Vaasa - Tampere, 2 eläkeläistä

8:20 Vaasa

Pendolino 440

Ekstra

Sinulla on nämä istumapaikat

KERTALIPPU

Matkustaja 1: Eläkeläinen

Eko-luokka

5 Alakerta

29 Ikkuna

Matkustaja 2: Eläkeläinen

Eko-luokka

5 Alakerta

30 Käytävä

Vaihda paikkoja

Haluaisitko lisämukavuutta matkalle?

Tarkista ja maksa matka

2 eläkeläistä

Menomatka: ke 10.5.2023

8:20 Vaasa → 10:51 Tampere

2 eläkeläinen 35,20 €

17,60 € / hlö

Menomatka yht. 35,20 €

Peruutusturva

☐ Hanki matkallesi peruutusturva

10,00 €

Saat lippusi hinnan takaisin jos suunnitelmät muuttuvat ja perut matkasi. Matka tulee perua ennen junan aikataulunmukaista lähtöaikaa. Tämä peruutusturva ei koske ajoneuvoja.

Lue lisää peruutusturvasta

Yhteensä

35,20 €

17




Valitse maksutapa

Verkkopankki



Valitse oma verkkopankkisi ja jatka maksamaan. Maksutapahtuma välittyy pankkiisi Nordean e-maksupalvelun kautta.

Maksamalla hyväksyt [ehdot](#) 

Nordea

Nordea

Danske Bank

Danskebank



OP

Aktia

Aktia

Handelsbanken

Handelsbanken



Säästöpankki

omasp

Oma Säästöpankki



POP Pankki



Ålandsbanken

S-Pankki
FIM

S-Pankki




to 20.4.2023 17:51

VR-junaliput <matka@lippu.vr.fi>

Lippusi 10.5. Vaasa – Tampere (8:20 - 10:51)

Vastaanottaja seppo.tuominen@anvianet.fi

 Jos tämän viestin näyttämisessä on ongelmia, napsauta tästä, niin viesti avautuu selaimeen.

 Matkasi_10.5._8.20_Vaasa_Tampere.pdf 39 KB	 Matkasi_10.5._8.20_Vaasa_Tampere.pdf 39 KB
 Kuitti_F1040090907334.pdf 21 KB	 Matkasi_10.5._8.20_Vaasa-Tampere.ics 859 tavua



Tässä matkalippusi ja kuitti ostoksesta

Kiitos ostoksesta ja ympäristöystävällisestä valinnasta! Tässä matkasi tiedot ja kuitti ostoksesta.

Löydät matkasi, lippusi ja kuittisi myös VR Matkalla -sovelluksesta sekä [kirjautumalla nettisivuillemme](#), Omat liput -osiosta. [Lipun ehdot](#) ja [matkustusehdot](#) löytyvät vr.fi-sivustolta. Voit myös muuttaa lippuasi helposti sovelluksessa tai vr.fi:ssä.

VR Lippujen ostaminen ja maksaminen

Tulosta liput

Vaasa – Tampere, ke 10.5.2023, matkustaja: eläkeläinen

Matkaosuus 1/2

VR

08:20 → **09:15**
Vaasa Seinäjoki

Juna
S 440, Alakerta

Vaunu Paikka
5 54


Lemmikki
Ei

Peruslippu
ke 10.5.2023

Käytävä
Eko-luokka

Matkustaja
Eläkeläinen

Pyörä
Ei


TWO-3JE-SPD6

Tilaus F1040090007334 · CTV

Matkaosuus 2/2

VR

09:26 → **10:51**
Seinäjoki Tampere

Juna
IC 36, Alakerta

Vaunu Paikka
5 38


Lemmikki
Ei

Peruslippu
ke 10.5.2023

Käytävä
Eko-luokka

Matkustaja
Eläkeläinen

Pyörä
Ei


TWO-3JE-SPD2

Tilaus F1040090007334 · CTV

VR Lippujen ostaminen ja maksaminen

Tunnus VR palveluihin

Luo tunnus VR:n palveluihin, niin asioit entistä helpommin! Saat myös henkilökohtaisempaa palvelua, ja lippusi ja kuittisi pysyvät aina hyvässä tallessa. Tunnuksen voivat luoda yli 13-vuotiaat.

Sähköposti

Jatka

Lue henkilötietojen käsittelystä [täällä](#). [↗](#)

Tämä sivusto on suojattu reCAPTCHA:lla ja siihen sovelletaan Googlen [Tietosuojakäytäntöä](#) [↗](#) ja [Palveluehtoja](#) [↗](#).

Lataa [VR Matkalla](#) sovellus puhelimeen

VR Matkalla

VR-Yhtymä Oyj

4,4★
11 t. arvostelua

500 t.+
Lataukset

E
Kaikki

Asenna muille laitteille

Tämä sovellus on saatavilla kaikille laitteillesi



Ostaminen ja maksaminen **Ruoka**




Valitse noutoaika


pe 21.4.	la 22.4.	su 23.4.
19.00–21.00 2,90 €	10.00–12.00 2,90 €	Ei toimitusaikojia tälle päivälle
	12.00–14.00 2,90 €	
	14.00–16.00 2,90 € <input checked="" type="checkbox"/>	
	16.00–18.00 2,90 €	

Valitut tuotteet

Leivät, keksit ja leivonnaiset

 Vaasan pieni pyöreä 250g Monivilja 2,65 **1 kpl**

Liha ja kasviproteiinit

 Snellman Pippurinen kinkku ohuen ohut 150g 2,99 **1 kpl**

Maito, juusto, munat ja rasvat

 Valio rasvaton piimä 1l 1,65 **1 kpl**

Kuivat elintarvikkeet ja leivonta

 Elovena kaurahiutale 1 kg 2,29 **1 kpl**

Noutopiste

K-Supermarket Piffi, Markkinakuja 2, 65610 Mustasaari

Noutoaika

Lauantai 22.4. klo 14.00–16.00
Hinta 2,90 €

 Muokkaa aikaa

Maksutapa

Korttimaksu noudon yhteydessä



 Muokkaa maksutapaa

Hyväksy

Ostaminen ja maksaminen Pitsa




Kotipizza Vaasa Vetokannas, Palosaarentie

 Nouto n. 15 min 

1 tuote



Ylämummo 
Medium

+ pizzapohja, runsaskuituinen

– 1 +

15,90 €

[+ Lisää tuotteita](#)

Edut



Käytä kuponki tai koodi



Kirjaudu hyödyntääksesi Kotijoukot-etusi



Kassa

1 tuote 15,90 €

Maksettavaa 15,90 €

Maksutapa

[Nordea](#) Nordea

[vaihda](#)



Siirry maksamaan

15,90 €

Ostaminen ja maksaminen Pitsa

Valitse maksutapa





Mobiilimaksu

 MobilePay
 Pivo


Maksa myöhemmin

 Klarna
--











Luottokortti

 Visa
 Visa Electron
 Mastercard
 American Express

Lounasetu



 Maksu lounasedulla
--

Verkkopankki

 OP
 Nordea
 Danske Bank
 Säästöpankki
 Aktia
 S-Pankki
 Handelsbanken
 POP Pankki
 Oma Säästöpankki
 Ålandsbanken

Lahjakortit

Kotipizzalla on käytössä kaksi erilaista lahjakorttia. Valitse lahjakorttisi:

 Lahjakortti - Alkaa 6366...
 Lahjakortti - Alkaa 9246...



Ostaminen ja maksaminen verkkokauppa

Tuote valittu



TOMMY HILFIGER

Classic-nilkkasukat 2-pack Väri: BLACK (MUSTA) Koko: 43-46



[Lisää suosikkeihin](#)

Yhteenveto

Tuotteet yhteensä 12,99 €
+ Toimituskulut

YHTEENSÄ 12,99 €

 KOODIT JA ETUSETELIT

SIIRRY TILAAMAAN

Ilmainen perustoimitus yli 80€ tilauksille.

[JATKA OSTOKSIA](#)

Jatka kirjautumatta

Tilaajan tiedot

Etunimi (*) Seppo		Sukunimi (*) Tuominen
FI (+358) ↓	Numero ilman maatunnusta, jätä 0 pois alusta. (*) 400365930	Sähköpostiosoite (*) seppo.tuominen@anvianet.fi
Suomi ↓		

Toimitusosoite

Osoite (*) Amerikankatu 21 as 5	Postinumero (*) 65230
Postitoimipaikka (*) Vaasa	Suomi ↓

☒ Toimitus- ja laskutusosoite ovat samat


JATKA TOIMITUSTAVAN VALINTAAN

Ostaminen ja maksaminen verkkokauppa


☒ Perustoimitus (noutopiste tai pakettiautomaatti)
2-7 arkipäivää.

4,90 €


☐

 Kierrätysgalleria Minimossen
Muurahaistie 1 65230 Vaasa


☐

 K-Market Pitsitehdas
Gerbyntie 24-28 65230 Vaasa


☐

 K-MARKET PITSITEHDAS
GERBYNTIE 24-28 65230 VAASA

☒

 Posti Noutopiste, K-Market Pitsitehdas
Gerbyntie 24 65230 Vaasa

☐

 Minimani Vaasa
Laivakatu 13 65100 Vaasa

Maksu

- ☐ Stockmanin Mastercard
Kun käytät kortin maksuaika- ja luotto-ominaisuutta, keräät pisteitä kaikista ostoksista.
Käytä vahvaa tunnistautumista Nordea ID -sovelluksella. [Lue lisää](#)

- ☐ Mobililimaksu
MobilePay, Pivo

- ☐ Verkkopankki
OP, Nordea, POP Pankki, Säästöpankki, Oma Säästöpankki, Ålandsbanken, Handelsbanken, Aktia, S-pankki, Danske Bank

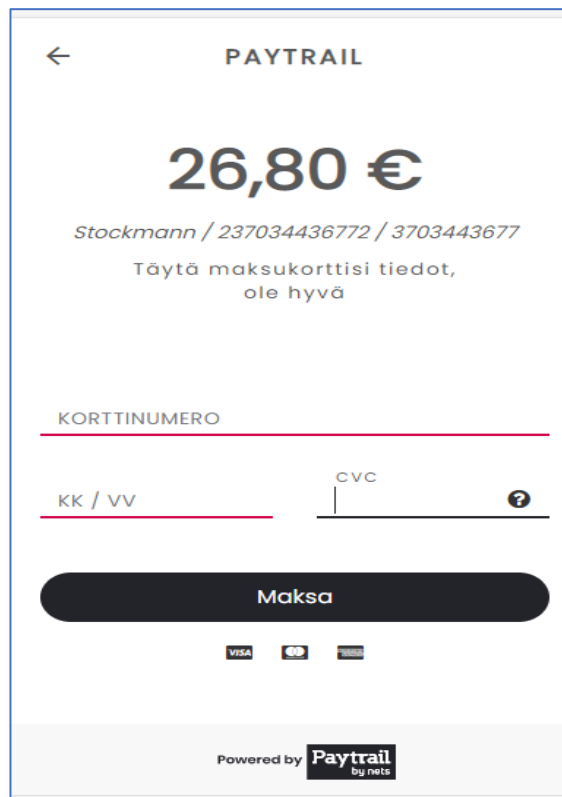
- ☒ Maksukortti
Visa, Visa Electron, Mastercard, American Express



- ☐ Lasku
Sinun tulee olla yli 18-vuotias käyttääksesi tätä maksutapaa. Laskulle lisätään laskutusmaksu 3,95 euroa.

☒ Olen lukenut ja hyväksyn [verkkokaupan sopimusehdot](#)

Ostaminen ja maksaminen verkkokauppa



← PAYTRAIL

26,80 €

Stockmann / 237034436772 / 3703443677

Täytä maksukorttisi tiedot,
ole hyvä

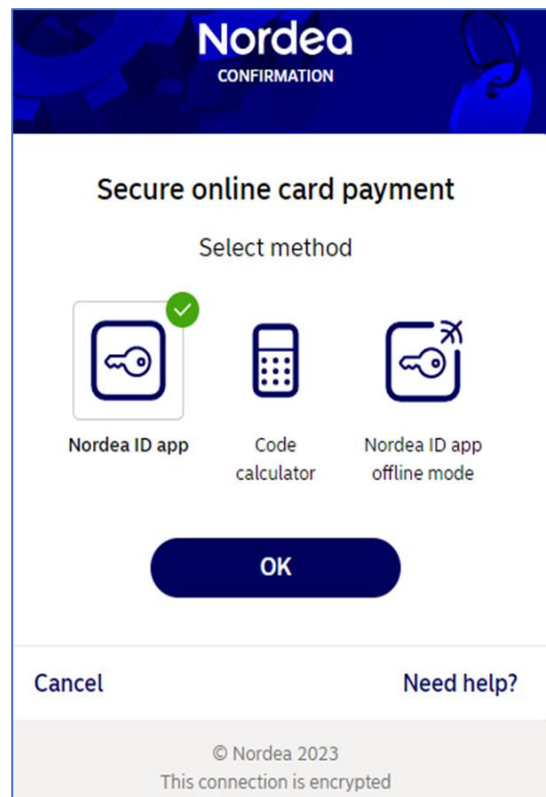
KORTTINUMERO

KK / VV CVC ?

Maksa

VISA

Powered by **Paytrail**
by nets



Nordea
CONFIRMATION

Secure online card payment

Select method

☒ Nordea ID app

☐ Code calculator

☐ Nordea ID app offline mode

OK

Cancel Need help?

© Nordea 2023
This connection is encrypted



.... jne

Ostaminen ja maksaminen verkkokauppa

Maksu

☐

Stockmann Mastercard

Kun käytät kortin maksuaika- ja luotto-ominaisuutta, keräät pisteitä kaikista ostoksista. Käytä vahvaa tunnistautumista Nordea ID -sovelluksella. [Lue lisää](#)

☒

Mobiilimaksu

MobilePay, Pivo

☐

Verkkopankki

OP, Nordea, POP Pankki, Säästöpankki, Oma Säästöpankki, Ålandsbanken, Handelsbanken, Aktia, S-pankki, Danske Bank

☐

Maksukortti

Visa, Visa Electron, Mastercard, American Express

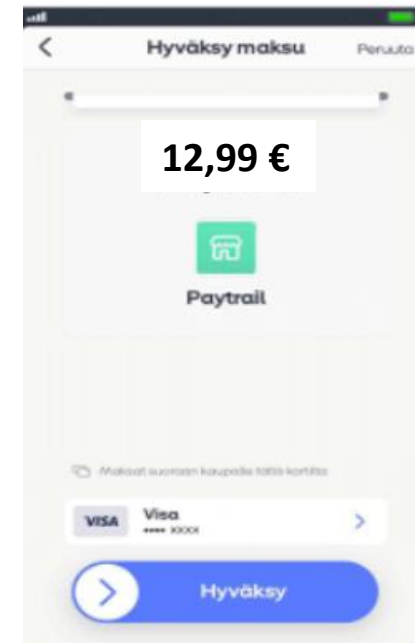
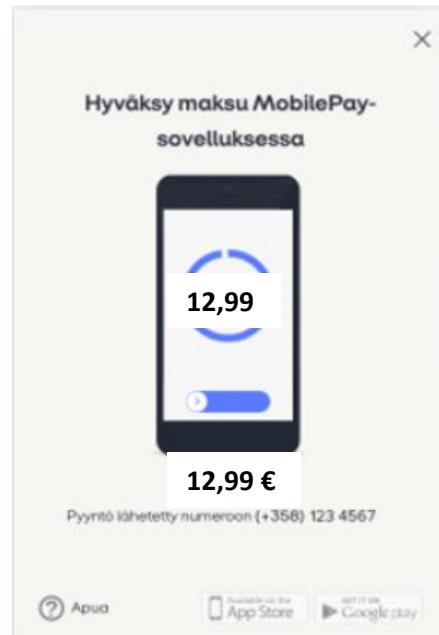
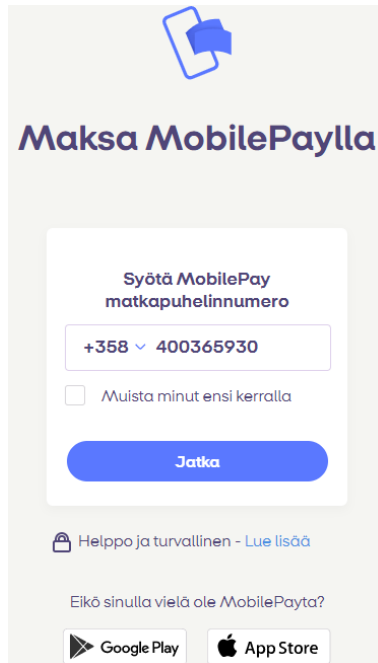
☐

Lasku

Sinun tulee olla yli 18-vuotias käyttääksesi tätä maksutapaa. Laskulle lisätään laskutusmaksu 3,95 euroa.

☒ Olen lukenut ja hyväksyn [verkkokaupan sopimusehdot](#)

Ostaminen ja maksaminen verkkokauppa






Maksuvaiheen mahdollinen vahvistus

Kertakäyttöinen salasana

Tunnistus maksukortin myöntäneen pankin omassa sovelluksessa


Maksaminen verkossa tietokoneella


Mobiilimaksu


  

Valitsemalla maksutavan hyväksyt maksupalveluehdot

[Siirry maksamaan](#)


☐  Pankkimaksutavat

☐  Korttimaksutavat





☐  Lasku- ja osamaksutavat




☐ Pdf-lasku etukäteen (maksu ennen toimitusta)

☐ Lasku - kulut 2€ lisätään laskulle.

 Pankkimaksutavat


Pankkimaksu

Valitsemalla maksutavan hyväksyt maksupalveluehdot


[Siirry maksamaan](#)


☐  Korttimaksutavat

Muu maksutavat





☐ Pdf-lasku etukäteen (maksu ennen toimitusta)

☐ Lasku - kulut 2€ lisätään laskulle.

 Korttimaksutavat


☐  Pankkimaksutavat

Korttimaksu

Valitsemalla maksutavan hyväksyt maksupalveluehdot

[Siirry maksamaan](#)

☐  Lasku- ja osamaksutavat


☐ Pdf-lasku etukäteen (maksu ennen toimitusta)

☐ Lasku - kulut 2€ lisätään laskulle.

Lähetyksen seuranta Oma Posti

Paketit ja seuranta

Nouda, lähetä, palauta, tullaa ja seuraa. Kun olet pakettiasioilla, Posti välittää ja OmaPosti auttaa. Välitämme viikossa miljoona pakettia ihmiseltä toiselle – postiin, pakettiautomaattiin tai suoraan ovelle.



Seuraa lähetystäsi



Lähetä paketti



OmaPosti



Postinumerot



Palvelupisteet



Paketin seuranta

Seuraa pakettien saapumista tässä tai OmaPostissa. Hae saapunut paketti vaikka jo tänään!

Seuraa pakettia →



Lähetä paketti

Maksa lähetys ensin täällä tai OmaPostissa. Vie paketti sopivaan automaattiin tai postiin. Säästät reilusti aikaa ja rahaa!

Maksa lähetys →



Paketin palauttaminen

Palauta paketti Postin automaattiin tai postiin.

Palauta paketti →

Kirjeet ja postipalvelut

Kosketa rakkaimpiasi oikealla kortilla! Kortissa on voimaa – riveissä ja niiden välissä. Viimeistele viestisi täydellisellä merkillä.



Seuraa lähetystäsi



OmaPosti



Lähetä kirje



Löydä kirjelaatikko



Osta postimerkkejä



Kirjeet ja kortit kotimaahan

Ilahduta ystävää kirjeellä tai kortilla. Arvokas tai kiireellinen kirje? Katso, miten toimia.

Lähetä kortti tai kirje →



Muistot kuviksi – postikortti omista kuvista

Suunnittele oma kortti kuva-albumin helmestä! Me hoidetaan kortit matkaan puolestasi. Hinta on alkaen vain 3,40 €/kpl sisältäen kortin ja postimaksun.

Suunnittele ja lähetä oma kortti →



Postimerkit ja kuoret

Postimerkeissä riittää valinnanvaraa hetkeen kuin hetkeen. Viimeistele viestisi täydellisellä merkillä. Tilaa valmiiksi maksetut kuoret.

Osta postimerkit →

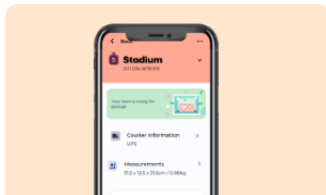
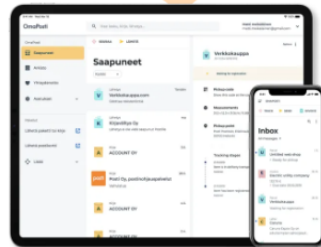
Lähetysten seuranta OmaPosti

OmaPosti – pakettien ja kirjeiden koti!

Ota paketit, kirjeet ja laskut haltuun! OmaPosti on paras sovelluksena puhelimessa. Voit käyttää sitä myös netissä ilman asennuksia.

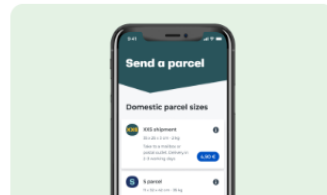
Aloita käyttö →

tai kirjaudu sisään



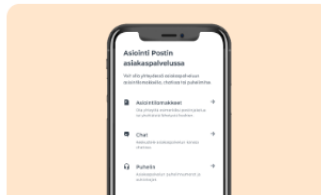
Seuraa pakettien matkaa

Saat ilmoituksen heti, kun paketti voi noutaa.



Lähetä tai palauta

Maksa lähetys OmaPostissa ja vie paketti postiin tai automaattiin. Palautuskin onnistuu.



Chattaa asiakaspalveluun

Kun tarvitset apua, voit jutella OmaPostin chatissa ystävällisten asiakasneuvojemme kanssa.

posti

Postin Verkkopalvelut



Sähköpostiosoite:

seppo.tuominen@anvianet.fi



Salasana:

.....

Kirjaudu →

[Luo uusi kuluttajatili](#)

[Unohditko salasanan tai tunnuksen?](#)

[Yritysassiakas: Tilaa asiointitunnukset](#)

Tarkemmat ohjeet

<https://www.posti.fi/fi/asiakastuki/omat-tiedot/omaposti-kayttoonotto>

Lähetyksen seuranta OmaPosti

SEURAA

LÄHETÄ

LASKU

Koti

Hae

Muokkaa

Kaikki ▾

Stockmann

Tänään

Haettava viimeistään 3.5.2023

Lähetys

Stockmann

Eilen

Lähetys on matkalla

Lähetys

Elisa

26.1.

Lähetys on luovutettu

Lähetys

Suomen Filatelistiliitto

2.1.

Eräpäivä 24.1.2023 - 60,00 €

Lasku

Stockmann
JJFI62842810051780663

Lähetyksen voi hakea!

Lähetys on noudettavissa
Ke 3.5.2023 saakka

Noutopiste
Posti Noutopiste, K-Market Pitsitehdas Gerbyntie 24, 65230 Vaasa
Avoinna Sulkeutuu: 22:00

Noutokoodi
Näytä tämä koodi ja henkilöllisyystodistus tiskillä

Lähetyksen koko
0.12kg

Myös tätä voit tehdä OmaPosti:ssa

Lähetystenseuranta

Näet OmaPostissa automaattisesti paketit, joiden tiedoissa on puhelinnumerosi. Voit itse lisätä seurantaan lähetyksiä seurantatunnuksen avulla.

Tullaus

Voit henkilöasiakkaana tullata ostamasi tavarat tai yksityishenkilöltä saadun lahjan, jonka arvo on enintään 150 €. Palvelun hinta on 0,90 €.

Laskut ja kirjeet

Voit vastaanottaa OmaPostiin haluamiltasi lähettäjiä kirjeitä ja laskuja sähköisessä muodossa.

Saat saapuneesta kirjeestä tai laskusta ilmoituksen käyttäjätunnukseesi liitettyyn sähköpostiosoitteeseen.

Oma Posti

Miten palvelun käytön voi aloittaa?

1.Mene osoitteeseen <https://oma.posti.fi> tai lataa puhelimeesi OmaPosti-mobiilisovellus

2.Paina linkkiä ”Luo Postin käyttäjätunnus”. Valmistaudu tunnistautumaan.

3.Jatka OmaPostiin

Jos sinulla on jo Postin käyttäjätunnus, voit kirjautua sillä suoraan palveluun.

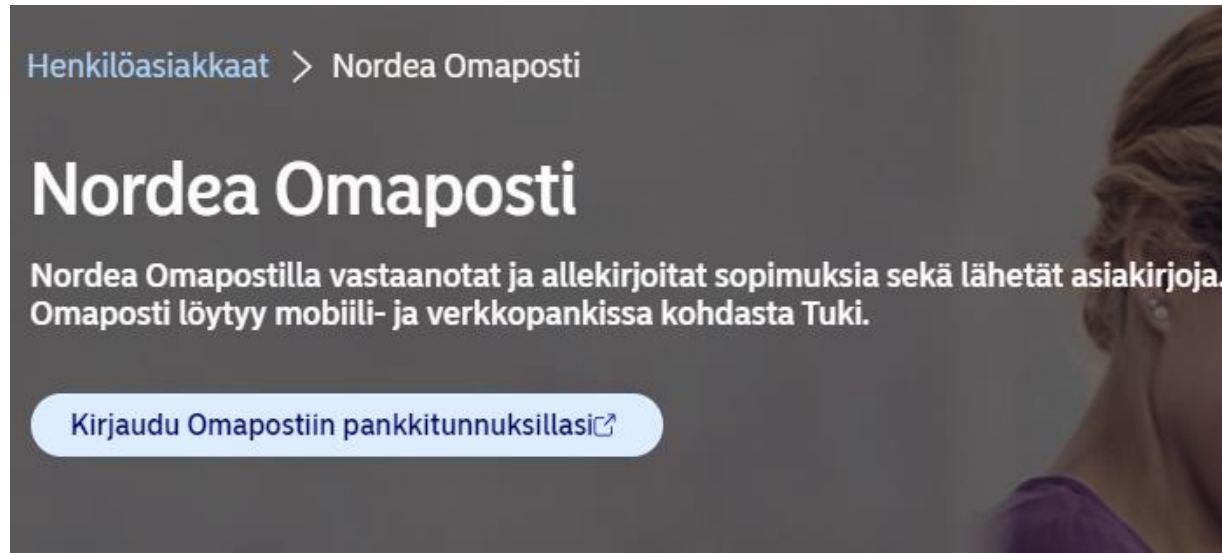
Käyttäjätunnuksen luomisen yhteydessä sinua pyydetään tunnistautumaan vahvasti.

Vahva tunnistautuminen tarvitaan, jotta voimme varmistua siitä, että esimerkiksi kirjeet, laskut ja lähetyksenseurannan tiedot näytetään oikealle vastaanottajalle.

Ohjeita

<https://www.posti.fi/fi/asiakastuki/omat-tiedot/omaposti-kayttoonotto>

Nordea OmaPosti sovellus



Nordea Omaposti

Nordea Omapostilla vastaanotat ja allekirjoitat sopimuksia sekä lähetät asiakirjoja. Omaposti löytyy mobiili- ja verkkopankissa kohdasta **Tuki**.

Kirjaudu Omapostiin pankkitunnuksillasi

Kirjautuminen

- 1) Kirjautuminen sovellukseen (KANTA)
- 2) Valitse Kirjaudu (OmaKanta)
- 4) Tunnistaudu valitulla tunnistavalla
- 5) Olet kirjautunut palveluun.

Tunnistautuminen

Sähköinen tunnistautuminen tarkoittaa sitä, että **todistat oman henkilöllisyytesi, kun hoidat henkilökohtaisia asioitasi internetissä**. Näin kukaan muu ei pääse katsomaan esimerkiksi pankki- tai terveystietojasi.

Vaihtoehdot

Pankkitunnukset
Mobiilivarmenne

Kirjautuminen OmaKantaan

Keskeinen neuvo on

Älä kirjaudu Omakantaan suoraan verkon hakukonetuloksista. Syötä suoraan selaimeen Kanta.fi

Tallenna kanta.fi-sivu selaimesi kirjanmerkkeihin tai suosikkeihin. Pääset näin oikealle sivulle jatkossa helposti.

Pankkitunnuksilla (puhelimella)

Jos tunnistaudut Omakantaan pankkitunnuksilla, voi palveluntarjoajana näkyä Osuuspankki (OP), vaikka käytössäsi olisivat jonkin muun pankin tunnukset.

Mobiilivarmenteella

Jos tunnistaudut mobiilivarmenteella, palveluntarjoajana voi näkyä Telia. Tämä ei vaikuta tunnistautumiseen: kanta.fistä on aina turvallista kirjautua Omakantaan.

Perusteellinen ohje

<https://www.kanta.fi/omakanta-verkkokoulu>

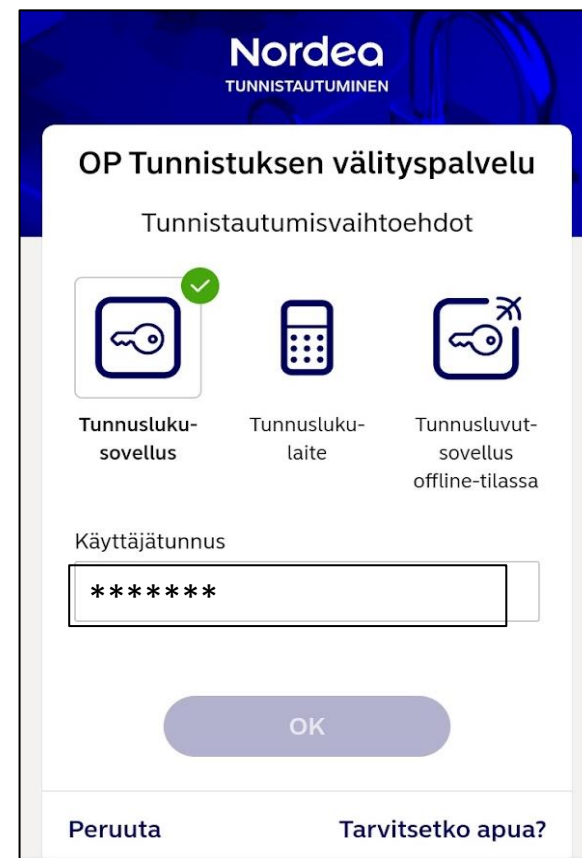

Kirjautuminen pankkitunnuksin

Mene selaimella
osoitteeseen kanta.fi

Kirjaudu OmaKantaan

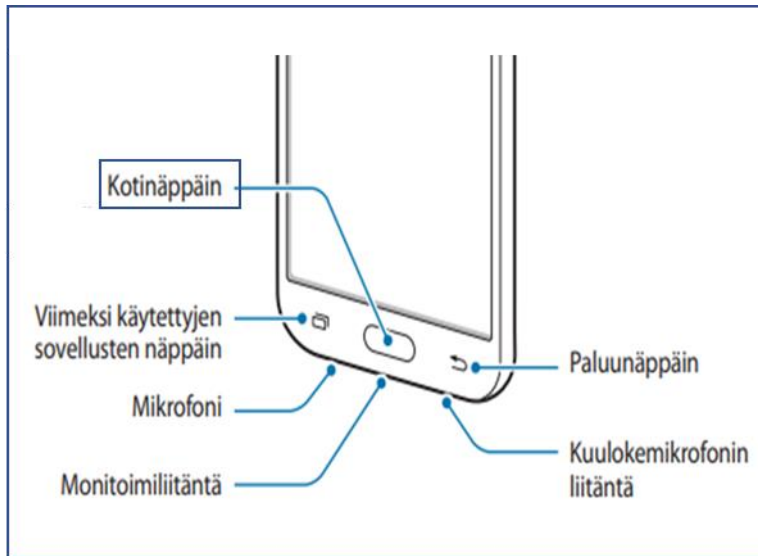
Etsi oman pankkisi tunnus.
(Nordea)

Aloita kirjautuminen->Syötä
käyttäjätunnus.

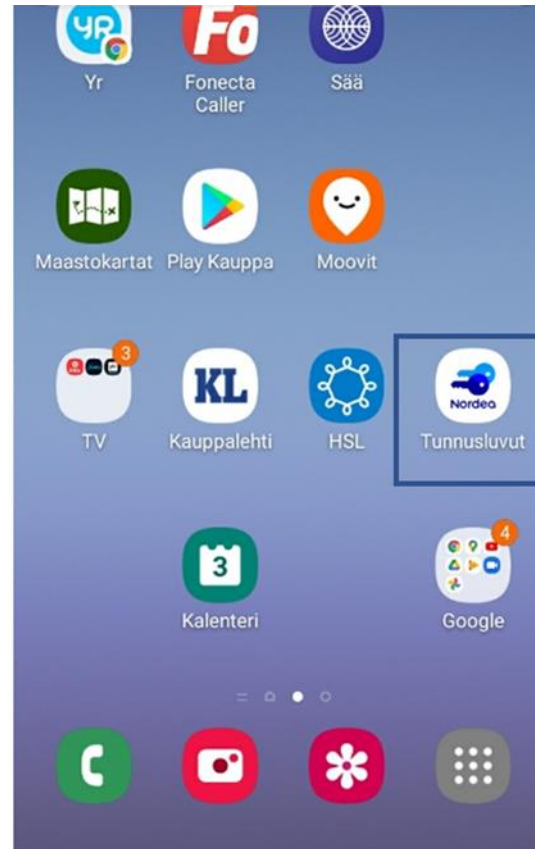


Nämä tunnistautumisvaiheet ovat pankkikohtaisia ja voivat erota toisistaan.

Siirry etsimään **Tunnusluvut**
(Nordea ID)-painiketta painamalla
Kotinäppäintä



Paina löytynyttä **Tunnusluvut**
(Nordea ID)- näppäintä



Syötä **Pin** ja **Vahvista**

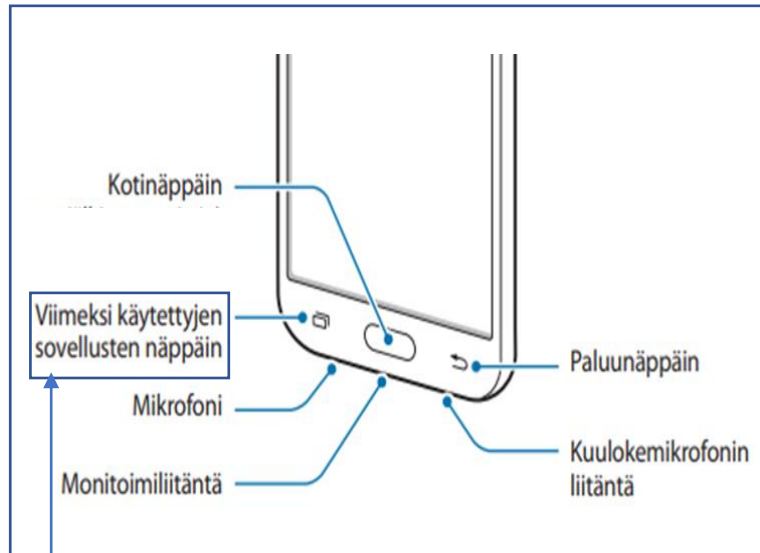
Nordea

Haluatko kirjautua OP tunnistuksen välityspalveluun?

1	2	3
4	5	6
7	8	9
	0	X

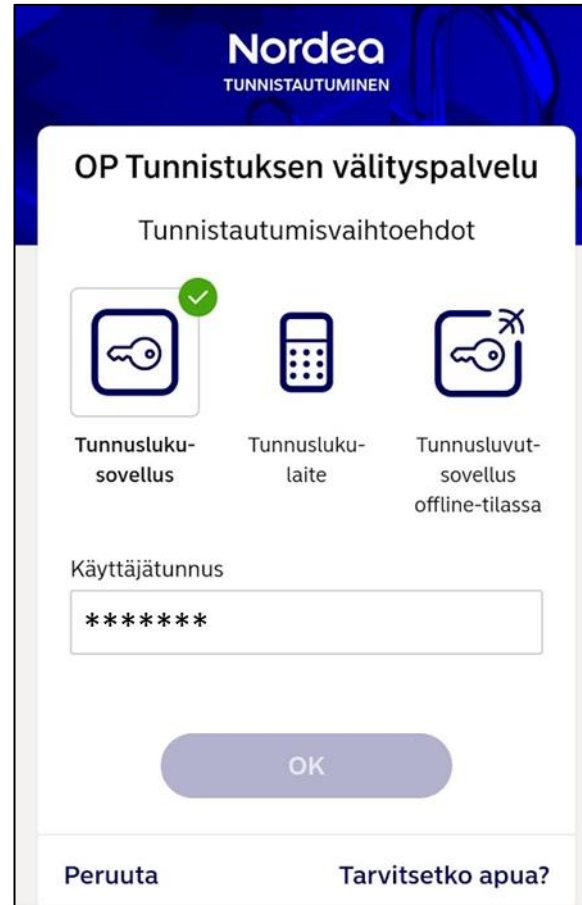
Nämä tunnistautumisvaiheet ovat pankkikohtaisia ja voivat erota toisistaan.

Siirry takaisin **OP tunnistusnäyttöön**
painamalla puhelimen **vasenta**
näppäintä*

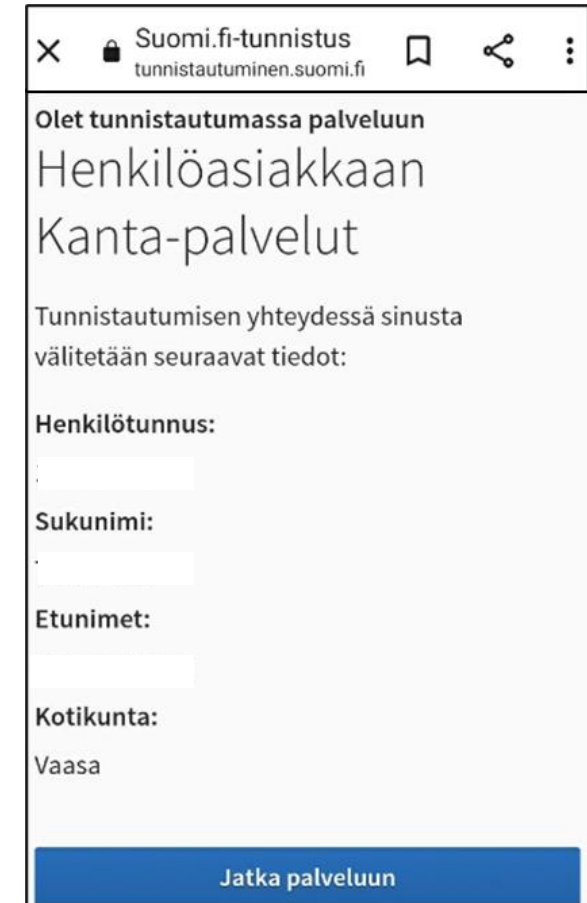


*) Puhelimen vasen näppäin

Hyväksy ja tunnistus on valmis
→ Siirryt **Oma kantaan**.



Kuittaa tunnistus Kanta-
palveluun **Jatka palveluun-**
näppäimellä.



Nämä tunnistautumisvaiheet ovat pankkikohtaisia ja voivat erota toisistaan.

Kirjautuminen mobiilivarmenteella

Mene selaimella
osoitteeseen kanta.fi

Kirjaudu OmaKantaan

Etsi **Mobiilivarmenne**



Mobiilivarmenne

TUNNISTAUTUMINEN KÄYNNISSÄ

Tunnistuspyyntö on lähetetty puhelimeesi. Tarkista ennen pyynnön hyväksymistä, että alla oleva tapahtumatunniste ja puhelimeesi lähetetty numero ovat samat.

Puhelinnumero:

+358400365930

Tapahtumatunniste:

17983

Kuittaus puhelimesta

SIM-työkalut

Anna tunnusluku:

XX XX XX

OK

Tapahtumatunniste:

17983

Kirjautuminen mobiilivarmenteella

1

Klikkaa
mobiilivarmenteen
tunnusta



2

Syötä
puhelinnumero
kirjautumissivulla



3

Hyväksy
puhelimeen tuleva
tunnistuspyyntö



4

Näppäile
oma tunnusluku



5

Kirjautuminen palveluun
on onnistunut turvallisesti



Mobiilivarmenne

Tunnistaudu puhelimellasi ilman pankkitunnuksia

Valitse oma operaattorisi ja
ota Mobiilivarmenne
käyttöön



[Siirry palveluun »](#)



[Siirry palveluun »](#)



[Siirry palveluun »](#)

Mobiilivarmenne, kustannukset



3 kk 0 €/kk, norm. 1,99 €/kk. Kytkeä 0 € (norm. 3,90 €).
3 kuukauden jälkeen tilaus jatkuu automaattisesti toistaiseksi
voimassa olevana hinnaston mukaisella hinnalla.



Elisan Saunalahti –liittymät
Avausmaksu **0 €** (norm. 3,90 €)
ja ensimmäinen kuukausi **0 €** (norm. 1,99 €/kk)



Liittymäasiakkaillemme Mobiilivarmenne on maksuton.
Mobiilivarmenne on puhelinliittymään kuuluva lisäpalvelu



Suomi.fi on verkkopalvelu, josta löytyvät kootusti kaikki Suomen julkisen hallinnon palvelut ja asiointikanavat. Palvelu on tarkoitettu kansalaisille, yrityksille ja viranomaisille.

Olet tunnistautumassa palveluun

SUOMI.FI

Tunnistautumisen yhteydessä sinusta välitetään seuraavat tiedot:

Henkilötunnus:	141043-143T
Sukunimi:	Tuominen
Etunimet:	Seppo Juhani
Kotikunta:	Vaasa
Lähiosoite:	Amerikankatu 21 as 5 , 65230 VAASA

Jatka palveluun

Keskeytä siirtyminen

Suomi.fi ja muut viranomaispalvelut

Suomi.fi on verkkopalvelu, josta löytyvät kootusti kaikki Suomen julkisen hallinnon palvelut ja asiointikanavat.

Viestit

Kun otat Suomi.fi-viestit käyttöön, tarvitset

- oman **henkilötunnuksen**
- **vahvan tunnistautumisen välineen** (pankkitunnukset, mobiilivarmenne tai varmennekortti)
- oman toimivan **sähköpostiosoitteen**, jota luet säännöllisesti. Sähköpostiosoite ei saa sisältää ääkkösiä.
- käyttöönoton aikana mahdollisuuden lukea sähköpostia, jonne vahvistusviesti käyttöönotosta saapuu.

Suomi.fi ja muut viranomaispalvelut

Suomi.fi on verkkopalvelu, josta löytyvät kootusti kaikki Suomen julkisen hallinnon palvelut ja asiointikanavat.

Viestit

[Asioi toisen puolesta](#)

SAAPUNEET

LÄHETETYT

KIRJOITA VIESTI

ASETUKSET

LAITEHALLINTA

Saapuneet



Verohallinto, OmaVero Huomioitavaa OmaVerossa	6.4.2023 Ilmoitus
Digi- ja väestötietovirasto, ilmoitus äänioikeudesta Ilmoitus äänioikeudesta eduskuntavaaleissa 2023	23.2.2023
Verohallinto, OmaVero Huomioitavaa OmaVerossa	12.12.2022 Ilmoitus
Verohallinto, OmaVero Ajankohtaista OmaVerossa	22.6.2022 Ilmoitus
Verohallinto, OmaVero Ajankohtaista OmaVerossa	30.3.2022 Ilmoitus
Digi- ja väestötietovirasto, ilmoitus äänioikeudesta Ilmoitus äänioikeudesta aluevaaleissa 2022	17.12.2021
Keskinäinen Eläkevakuutusyhtiö Ilmarinen, Vakuutus- ja eläkepalvelut Eläkkeesi vuoden vaihtuessa	16.12.2021

Suomi.fi ja muut viranomaispalvelut

Suomi.fi on verkkopalvelu, josta löytyvät kootusti kaikki Suomen julkisen hallinnon palvelut ja asiointikanavat.



Omakanta on kansalaisten verkko-palvelu, joka näyttää sosiaali- ja terveydenhuollon kirjaamia tietoja asiakkaasta ja hänen lääkityksestään.

Etusivu

Reseptit



Terveystiedot



Hyvinvointitiedot



Tietojen käytön hallinta

Elinluovutustahto

Hoitotahto

Koronatodistus

Tervetuloa Omakantaan!

Omakannassa voit katsella terveyteesi ja hoitoosi liittyviä tietoja. Tietosi näkyvät Omakannassa niin kuin ne on terveydenhuollossa kirjattu.

Omakannassa voit esimerkiksi

- katsella reseptejasi ja pyytää reseptiesi uusimista
- katsella terveyteesi ja hoitoosi liittyviä tietoja, esimerkiksi laboratoriotuloksia ja diagnooseja
- tehdä elinluovutustahdon ja hoitotahdon
- asioida alaikäisen lapsen puolesta
- asioida toisen aikuisen puolesta asiointivaltuudella

Suomi.fi ja muut viranomaispalvelut

Suomi.fi on verkkopalvelu, josta löytyvät kootusti kaikki Suomen julkisen hallinnon palvelut ja asiointikanavat.



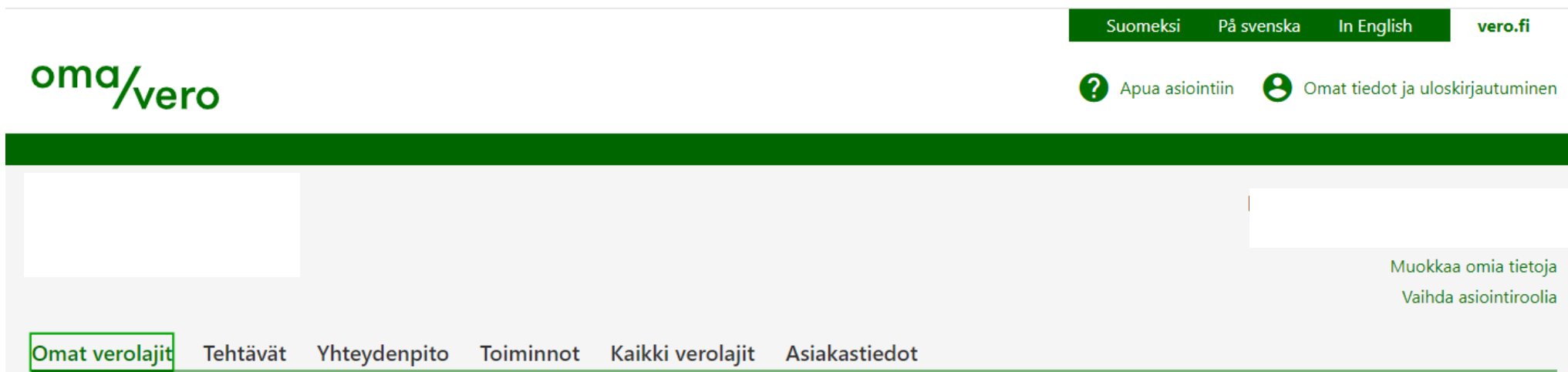
Hoida veroasiasi OmaVerossa. Kirjaudu pankkitunnuksilla tai mobiilivarmenteella.

Jos asioit toisen puolesta, [tarvitset Suomi.fi-valtuuden](#).

Kirjaudu sisään >

Luovu paperikirjeistä: [Tilaa viranomaisposti vain sähköisesti](#)

OmaVero aloitussivu



Suomi.fi ja muut viranomaispalvelut

Suomi.fi on verkkopalvelu, josta löytyvät kootusti kaikki Suomen julkisen hallinnon palvelut ja asiointikanavat.

Asiointipalvelu OmaKela

OmaKela

Kirjaudu OmaKelaan verkkopankkitunnuksilla tai mobiilivarmenteella.

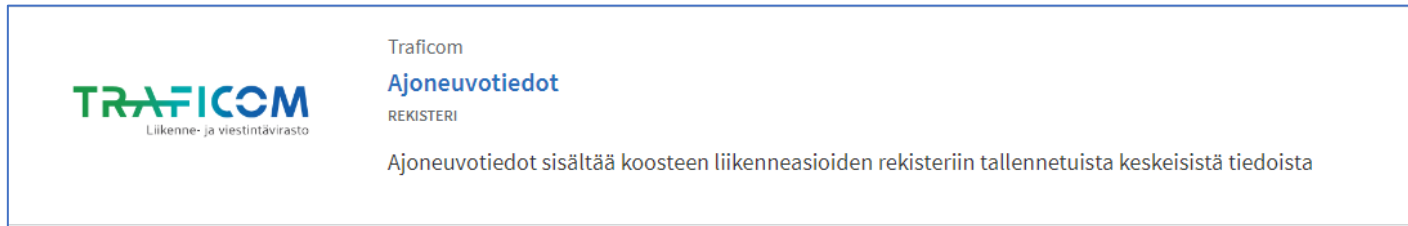
Kirjaudu >

OmaKela on Kelan asiointipalvelu henkilöasiakkaille.

Kela-asioiden hoitaminen verkossa on kätevää: voit hoitaa asiat missä ja milloin vain. Kun haet tuet ja lähetät liitteet verkossa, ne ovat heti perillä. Näet myös, jos hakemuksestasi puuttuu liitteitä tai lisätietoja.

Suomi.fi ja muut viranomaispalvelut

Suomi.fi kokoaa asioiden hoitamisessa tarvittavat tiedot, toimintaohjeet ja palvelut yhteen osoitteeseen. Tunnistautuneena voit viestiä eri organisaatioiden kanssa, antaa ja pyytää valtuuksia sekä tarkistaa omat rekisteritietosi....



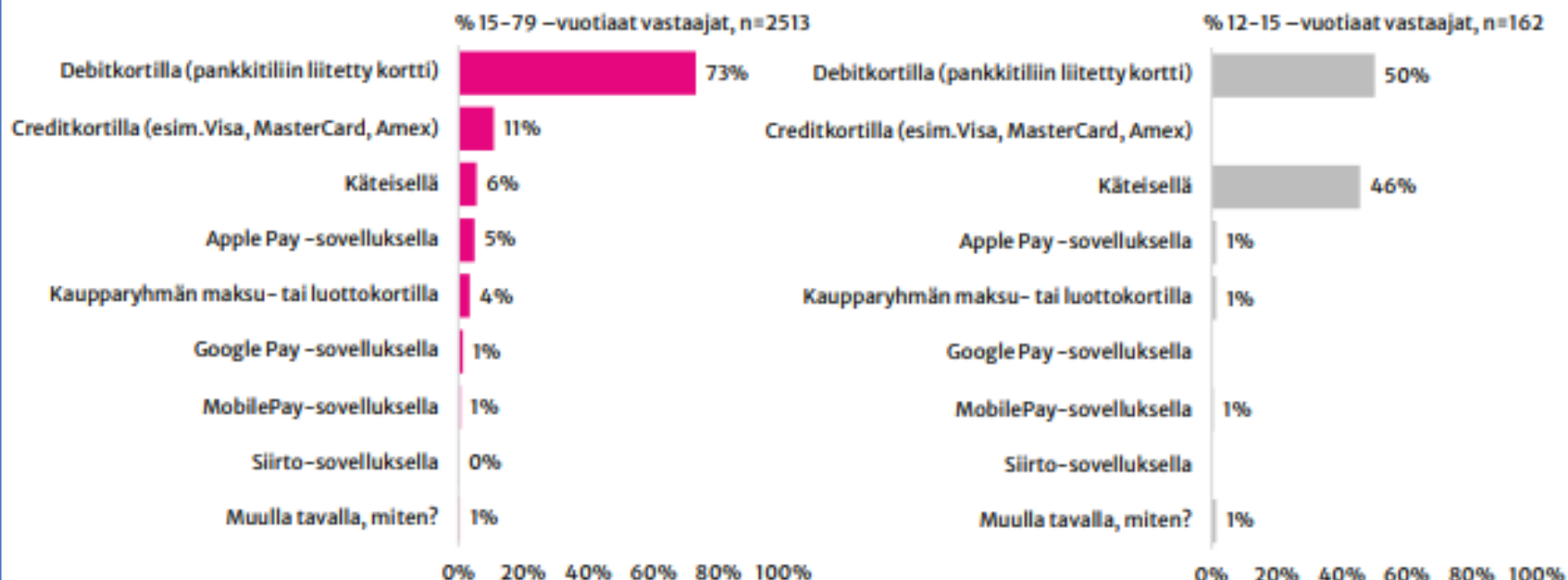
Poliisi erilaiset lupa-asiat mm passi

Maistraatti

MML (Maanmittauslaitos)

Päivittäistavaraostosten tavallisin maksutapa 2022

Mikä on tavallisin tapa, jolla maksat päivittäistavaraostoksesi?



Lähde: <https://www.finanssiala.fi/wp-content/uploads/2023/02/maksutavat-2022.pdf>

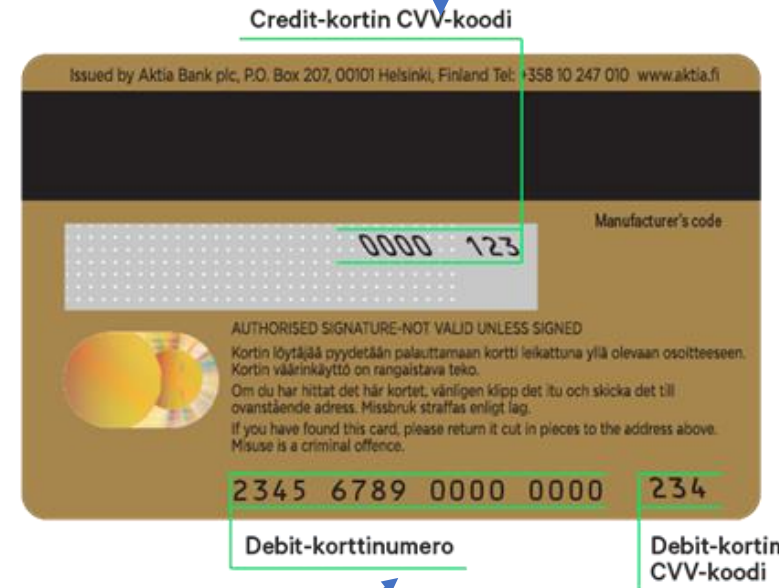
Maksukortin läpivalaisu

Yhdistelmäkortti (Credit/Debit)

Credit/luotto 16 merkkiä pitkä korttinumero ja kolminumeroinen turvakoodi (CVC-koodi).



Etämaksu



Debit- eli pankki ensimmäiset 16 numeroa toimivat korttinumerona ja kolme viimeistä toimivat turvakoodina (CVC-koodi)

Maksukortin läpivalaisu

Yhdistelmäkortilla **Credit- Debit**

Kun ostos maksetaan **luottotililtä** käytetään kortin credit -numeroa (kortin etupuolella oleva 16 merkkiä pitkä numerosarja). Kolme merkkiä pitkä CVV/CVC -tarkistusluku löytyy kortin kääntöpuolelta nimikirjoitusalueen oikealta puolelta.

Kun ostos maksaa **pankkitililtä**, käytetään debit-kortin numeroa, joka löytyy kortin kääntöpuolelta vasemmasta alakulmasta: ensimmäiset 16 numeroa toimivat korttinumerona ja kolme viimeistä toimivat CVV/CVC -tarkistuslukuna.



Korttimaksaminen verkkokaupassa tapahtuu SSL-suojatulla maksulomakkeella.

Muista tarkistaa miten kortti on liitetty sovellukseen kuten MobilePay!

Maksukortin läpivalaisu

Maksukorttien nykyiset varmennustavat



Kun verkkokaupassa ovat käytössä kansainväliset Verified by Visa- ja MasterCard SecureCode -todentamispalvelut, niiden avulla kortinhaltijan henkilöllisyys todennetaan, kun korttiin on liitetty MasterCard SecureCode- tai Verified by Visa –palvelu.

Silloin maksettaessa syötetään ensin kortinnumeron, voimassaoloajan ja tarkistusluvun. Lopuksi vahvistetaan ostos pankkitunnuksilla tai pankista erikseen tilattavalla kiinteällä salasanalla.

Syötetyt tiedot, esim. pankkitunnukset, eivät välity verkkokauppaan.



Vastaava sovellus on käytössä maksettaessa American Express-korteilla. Maksaja tunnistetaan American Express SafeKey® -palvelulla, joka käyttää 3-D Secure® -protokollaa. Ostoksen varmistamiseksi saatetaan pyytää 6-numeroista kertakäyttöistä koodia, joka lähetetään ostajalle sähköpostilla ja/tai tekstiviestillä.

Maksukortin läpivalaisu

Laskun maksaminen luottokortilla

Moni miettii, voiko luottokortilla maksaa laskuja verkkopankissa. Vastaus on kyllä, mutta miinuspuolena on se, että laskun maksaminen luottokortilla ei ole ilmaista.

Kulujen takia laskujen maksaminen luottokortilla verkkopankissa ei ole järkevää, jos sitä joutuu tekemään jatkuvasti. Yksittäisissä ja hetkellisissä tilanteissa se voi kuitenkin olla hyvä vaihtoehto, jos käyttötilillä ei ole rahaa.

Maksukortin läpivalaisu

Kortti ei toimi ?

Jos kortilla maksaminen netissä ei onnistu, tarkista kortin asetukset verkkopankista.
Usein syynä on, ettei korttiasetuksista kohta, joka salli internetissä tapahtuvat maksut, ole aktivoitu.

Seuraavassa tarkemmin miten kortin rajoituksia pankin sivuille muokataan.

Maksukortin läpivalaisu

Kortin rajoitusten muokkaaminen (verkkopankki)

Nordea

Verkkopankki

Lopeta

Päivittävät raha-asiat

Säästöt ja sijoitukset

Lainat

Vakuutukset

Muokkaa verkkopankkia

Ohje

Uusi maksu

Siirto omalle tilille

Muut maksuasiat ▶

E-laskut ▶

Tilit ▶

Kortit

Kortitapahtumat ja kortin tiedot

Oma siirto korttiluotolta

Muutokset korttiluottoon

Kortin muokkaus ja uusinta

Käyttöraja

Korttihakemukset

Maarajaus ja internet-käyttö

Katso tunnusluku

Turvarajat

Korttien sulkupalvelu

Yhteenveto

Mobiilipalvelut ▶

Asiakirjat

Matkavaluutan tilaus

Lahjakortti

Maarajaus ja internet-käyttö

Voit rajata korttisi käyttöä. Rajaaminen lisää kortin käytön turvallisuutta, koska korttia voi käyttää ainoastaan sallimissasi paikoissa. Rajausten muokkaaminen on helppoa ja maksutonta. Tekemäsi muutokset ovat voimassa heti.

Kortin maarajaus

Valitse korttimaksamista ja automaattikäyttöä varten tarpeitasi vastaava maantieteellinen aluerajaus. Rajaus voi olla voimassa toistaiseksi tai määräajan. Voit esimerkiksi määritellä, että korttisi toimii vain Suomessa ja laajentaa lomasi ajaksi käyttöalueeksi koko Euroopan. Valittavanasi on neljä vaihtoehtoa. Tutustu huolella aluevaihtoehtoihin ennen muutoksen tekemistä, jotta korttisi toimii haluamallasi tavalla. Rajaus ei koske internet-ostoksia.

Rinnakkaiskortin maarajaus

Maarajoituksen asettaminen on kortinhaltijakohtainen ominaisuus ja saatavilla vain kortinhaltijan omassa henkilökohtaisessa verkkopankissa / mobiilipankissa. Rinnakkaiskortinhaltija voi asettaa maarajoituksen omalle kortilleen omassa verkkopankissaan, soittamalla Nordea asiakaspalveluun, konttorissa tai ottamalla käyttöönsä ePalvelun. Rinnakkaiskortinhaltijalle, jolla ei ole Nordean verkkopankkitunnuksia, voi tehdä ePalvelu -sopimuksen [täällä](#).

Kortin internet-käyttö

Aktivoi korttisi verkkomaksukelpoiseksi, kun haluat tehdä ostoksia internetissä. Samalla aktivoidaan turvallisen maksamisen palvelu MasterCard SecureCode tai Verified by Visa. Asioidessasi näihin palveluihin liittyneissä verkkokaupoissa vahvistat ostot pankkitunnuksillasi. Voit sallia ja jälleen estää verkko-ostokset tarpeesi mukaan.

[Maarajauksen aluevaihtoehdot](#)

Kortin käyttö kaupan maksupäätteillä ja automaateilla		
Kortti	Käyttöalue	Tilapäinen käyttöalue
Nordea Gold -yhdistelmäkortti	Eurooppa	

Kortin käyttö internetissä	
Kortti	Sallittu käyttöalue
Nordea Gold -yhdistelmäkortti	Internet-käyttö sallittu

Muuta käyttöalueita

Maksukortin läpivalaisu

Kortin rajoitusten muokkaaminen (mobiilipankki)

Tarkista kortin tunnusluku

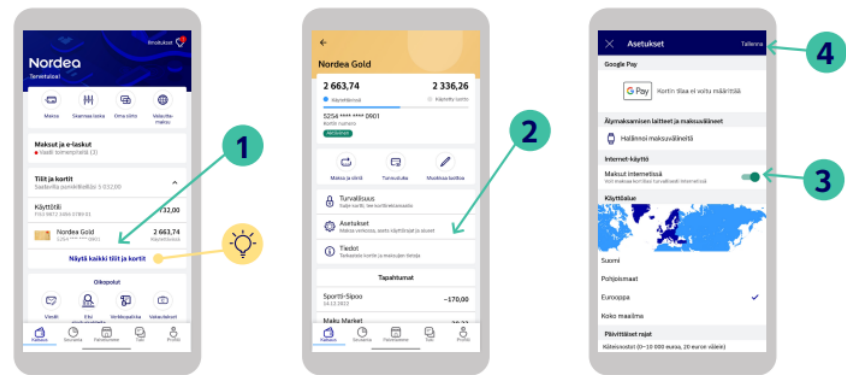


1. Paina Katsaus-välilehdellä "Näytä kaikki tilit ja kortit" ja valitse kortti.
2. Paina Tunnusluku.
3. Paina pitkään painiketta "Näytä tunnusluku". Kortin tunnusluku näkyy niin kauan kuin painat painiketta.

Muista! Älä koskaan luovuta korttiasi tai sen tietoja kenellekään. Tämä koskee esimerkiksi kortin numeroa, CVC/CVV-koodia ja tunnuslukua.

11

Ota verkkomaksaminen käyttöön tai pois käytöstä




1. Valitse kortti, jota haluat käyttää internetissä tai jota et enää halua käyttää internetissä.
2. Valitse Asetukset.
3. Paina Maksut internetissä -kohdan säädintä niin, että se muuttuu vihreäksi.
4. Tallenna muutokset painamalla Tallenna.
5. Verkkomaksaminen on nyt otettu käyttöön!

VINKKI! Jos et näe haluamaasi korttia, paina "Näytä kaikki tilit ja kortit".

13


Maksukortin läpivalaisu


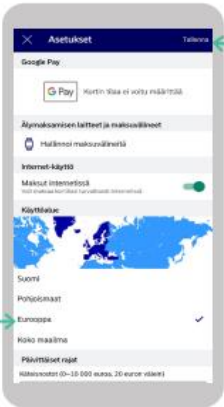
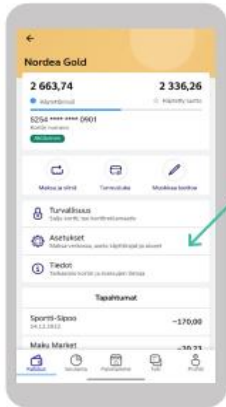
Kortin rajoitusten muokkaaminen (mobiilipankki)



Valitse kortin käyttöalue

Määritä, millä maantieteellisellä alueella korttiasi voi käyttää.





Kirjaudu mobiilipankkiin

- Valitse kortti, jonka asetuksia haluat muokata.
- Valitse Asetukset.
- Valitse asetuksissa Käyttöalue.
- Kun olet tehnyt valinnan, tallenna muutokset painamalla Tallenna

Lähde: <https://www.nordea.fi/Images/146-462775/mobiilipankki-opas-FI.pdf>

Jos mietit Mobiilipankin käyttöönottoa tutustu tähän!

Nordea

Näin käytät

**Nordean
mobiilipankkia**

2023-01



Täältä aukeaa vanhojen lehtien maailma

Sanomalehtiarkisto



digi.kansalliskirjasto.fi

Esimerkki: vuosi1939 [Vaasalehti](#)

Sekalaista ja yleistä opastusta

Selain

Selain on ohjelma, jonka välityksellä voidaan tarkastella internetin verkkosivustoilta löytyvää tietoa. Tällaisia ovat Google Chrome, Mozilla Firefox ja Microsoft Edge.

Syötä sivuston osoite **aina selaimen osoitekenttään**, joka sijaitsee selaimen vasemmassa yläosassa.

Hakukone

Hakukone on **web-pohjainen sovellus**, jonka haetaan verkkosivuja. Ylivoimaisesti tunnetuin hakukone on **Google**.

Kuvankaappaus

Tietystä alueesta saa kuvakaappauksen painamalla ensin näppäinyhdistelmää **Windows-näppäin + Shift + S**, niin osoitin muuttuu ristiosoittimeksi. Valitse sitten haluamasi alue hiirellä vetämällä.

Kuvakaappaus tallentuu suoraan **Leikepöydälle**, josta sen voi liittää suoraan vaikkapa joihinkin ohjelmiin painamalla Ctrl + V näppäinyhdistelmää.

Leikkelepöytä

Tietokoneen leikepöytä koneen muistiosa, jossa voidaan säilyttää tietoja väliaikaisesti (esimerkiksi tekstiä ja kuvia). **Kun kopioit jonkin kohteen, sitä säilytetään leikepöydällä, kunnes kopioit jonkin toisen kohteen tai sammutat tietokoneen.**

Tarvittavat komennot Ctrl+C **Kopioi**, Ctrl+V **Liitä**

Välimuisti

Välimuisti (engl. cache) on **pieni ja nopea tietokoneen muisti, jonka tehtävä on nopeuttaa toimintaa ja vähentää viiveitä**. Välimuistissa pyritään pitämään sellaisten muistipaikkojen sisältöjä, joihin todennäköisesti pian viitataan

Selaimen muisti ja sen tyhjennys Chrome

(eli tyhjentää selaimen välimuisti, evästeet ja historiatiedot.)

1. Avaa **Google Chrome**.
2. Napsauta oikeassa yläkulmassa olevaa valikkoa (3 pistettä).
3. Valitse valikosta **Asetukset**
4. Siirry sivun loppuun ja napsauta kohtaa **Advanced** (lisäasetukset).
5. Valitse **Poista selaustiedot**.
6. Valitse aikaväli ja tyhjennettävät kohteet
7. Valitse **Poista tiedot**.

Kirjautuminen

Kirjautuminen sovellukseen (**KANTA**), valitse Kirjaudu (**OmaKanta**), Tunnistaudu valitulla tunnistavalla ja olet kirjautunut palveluun.

Kirjautuminen (= asiakastilin luominen esim. verkkokauppa)

Useimmat yhteisöt mm. verkkokaupat vaativat käyttäjää luomaan ”asiakastilin” jolloin seuraava käynti (kirjautuminen) sujuu helpommin sähköposti+salasana tunnisteella. Kannattaa tehdä useissa tapauksissa. Haittana muistettavat salasanat.

Kaksivaiheinen tunnistautuminen

Kaksivaiheinen tunnistautuminen on **suojakeino, jolla suojaat käyttäjätilisi luvattomalta käytöltä**. Sen ollessa päällä sinun pitää salasanasi lisäksi vahvistaa kirjautumisesi toisella tavalla. Yleensä tämä tapahtuu kertaluonteisella koodilla, joka lähetetään sinulle tekstiviestinä.

Tunnistautuminen

Sähköinen tunnistautuminen tarkoittaa sitä, että **todistat oman henkilöllisyytesi, kun hoidat henkilökohtaisia asioitasi internetissä**. Näin kukaan muu ei pääse katsomaan esimerkiksi pankki- tai terveystietojasi.

Pikakuvakkeen luonti

Pikakuvakkeiden lisääminen työpöydälle

1. Paina pitkään (tai napsauta hiiren kakkospainikkeella) työpöytää ja valitse sitten Uusi > **Pikakuvake**.
2. Kirjoita kohteen sijainti tai etsi kohde Resurssienhallinnassa valitsemalla Selaa, valitse sijainti ja valitse SITTEEN OK.
3. Valitse Seuraava ja valitse sitten Valmis.

Yksityinen selaaminen

Jos et halua, että Google Chrome muistaa selaustoimintasi, voit selata verkkoa yksityisesti **incognito**-tilassa.

- 1.Avaa Chrome tietokoneella.
- 2.Valitse oikeasta yläreunasta **Lisää** Uusi incognito-ikkuna.
- 3.Uusi ikkuna aukeaa. Katso, onko yläkulmassa incognito-kuvake .

Voit avata incognito-ikkunan myös käyttämällä seuraavia pikanäppäimiä:
Windows, Linux tai Chrome-käyttöjärjestelmä: Paina Ctrl + Vaihto + N.

Voit vaihdella incognito-ikkunoiden ja tavallisten Chrome-ikkunoiden välillä. Selaaminen on yksityistä vain, kun käytät incognito-ikkunaa.

